

PELATIHAN JARAK JAUH (PJJ)

BALAI DIKLAT KEAGAMAAN SURABAYA

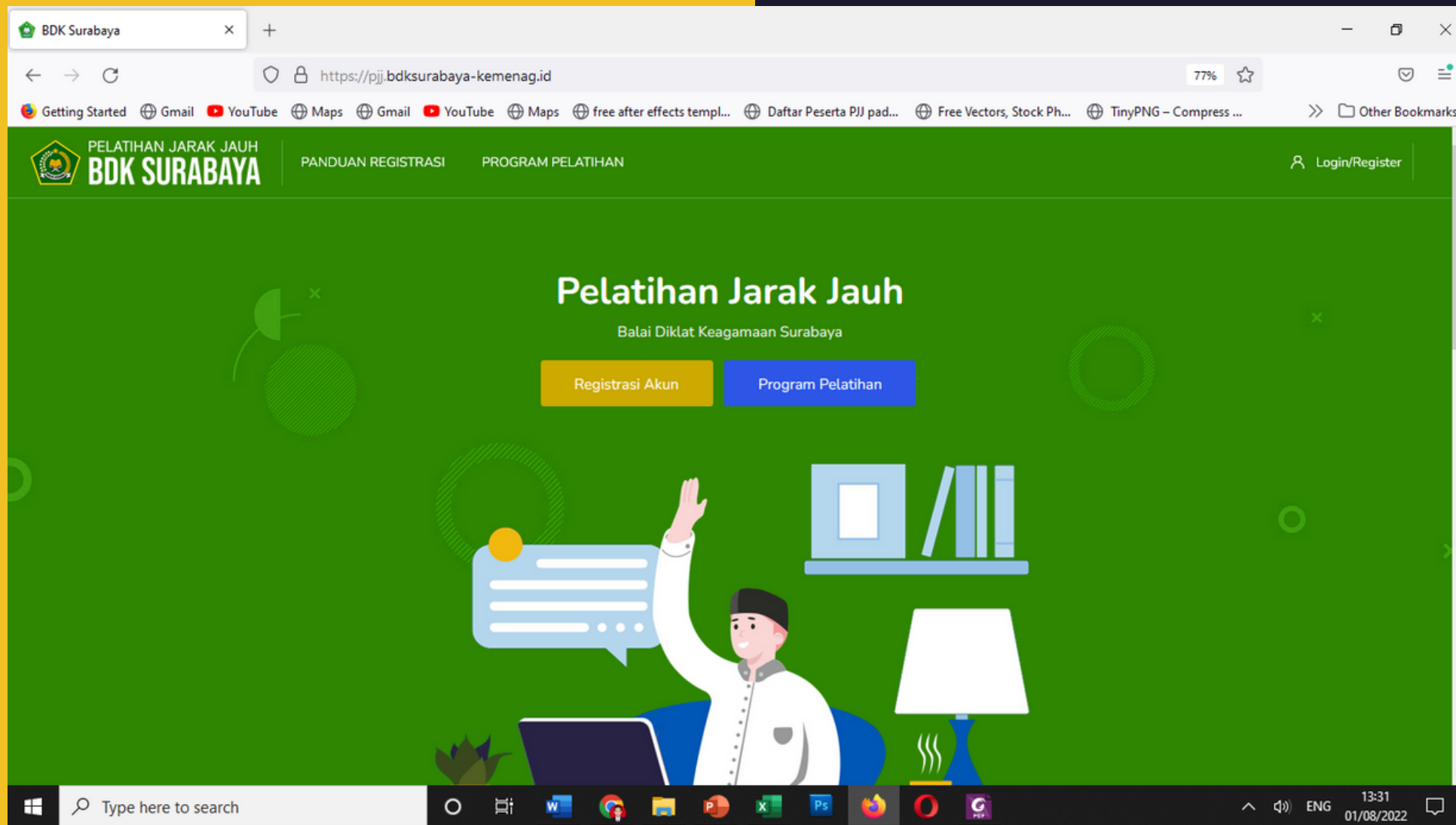
—● <https://pjj.bdksturabaya-kemenag.id> ●—

Autor: Dedy Kurniawan



BUKU PANDUAN

Berisi panduan bagi peserta pelatihan untuk mengakses materi pelatihan, mulai dari login ke web PJJ, download dan upload tugas.

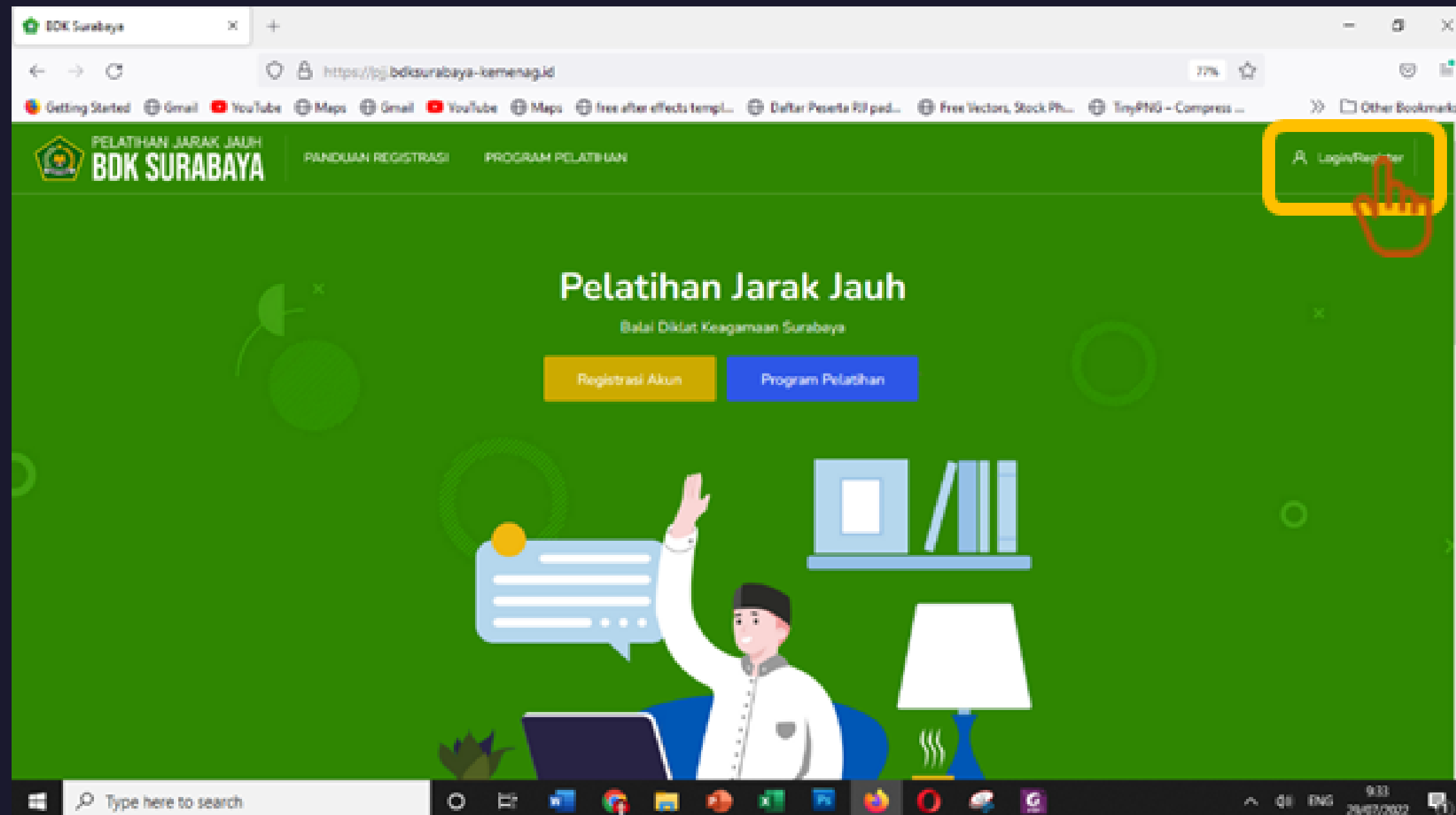


<https://pjj.bdk-surabaya-kemenag.id>

Login ke Web PJJ





Buka *browser* di perangkat Anda, bisa melalui Laptop maupaun HP: *Google Chrome, mozilla, opera* atau *browser* lainnya yang anda punya. Ketikkan alamat Url Web PJJ BDK Surabaya: <https://pjj.bdksurabaya-kemenag.id>

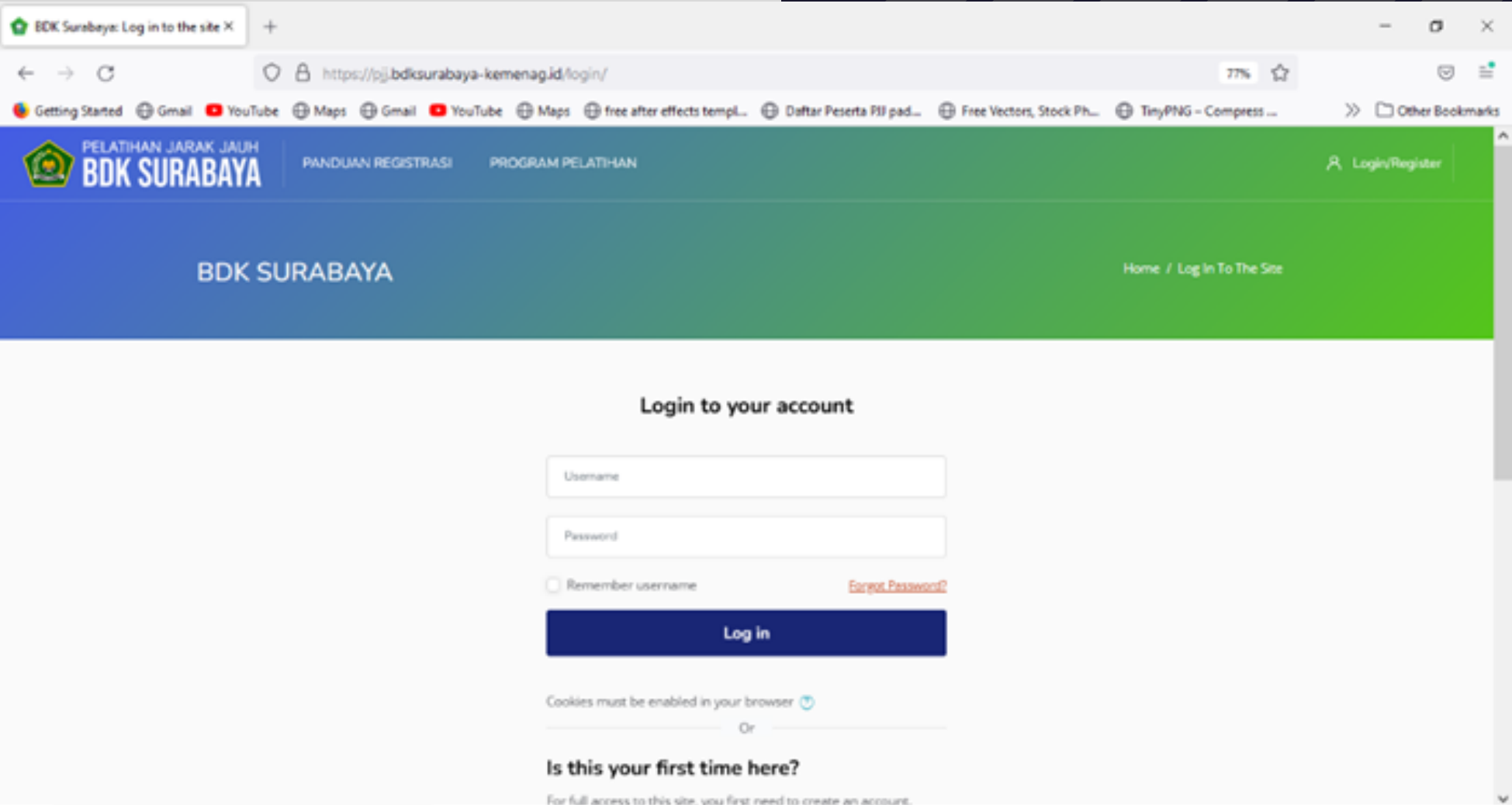


LOGIN

Bagi Akun yang dibuatkan Panitia

 Ketikkan *Username*
dan *Password* yang
telah dibagikan panitia

 Username : NIP (PNS) /
NIK (NON-PNS)
Password : peserta



The screenshot shows a web browser window with the URL <https://pj.bdk-surabaya-kemenag.id/login/>. The page header includes the BDK SURABAYA logo and navigation links for 'PANDUAN REGISTRASI' and 'PROGRAM PELATIHAN'. The main content area is titled 'Login to your account' and features a login form with fields for 'Username' and 'Password'. Below the password field is a checkbox for 'Remember username' and a link for 'Forgot Password?'. A blue 'Log in' button is positioned below the form. A message states 'Cookies must be enabled in your browser' with a link to 'Or'. At the bottom, it asks 'Is this your first time here?' and provides a link to 'For full access to this site, you first need to create an account.' The Windows taskbar at the bottom shows the search bar and various application icons.

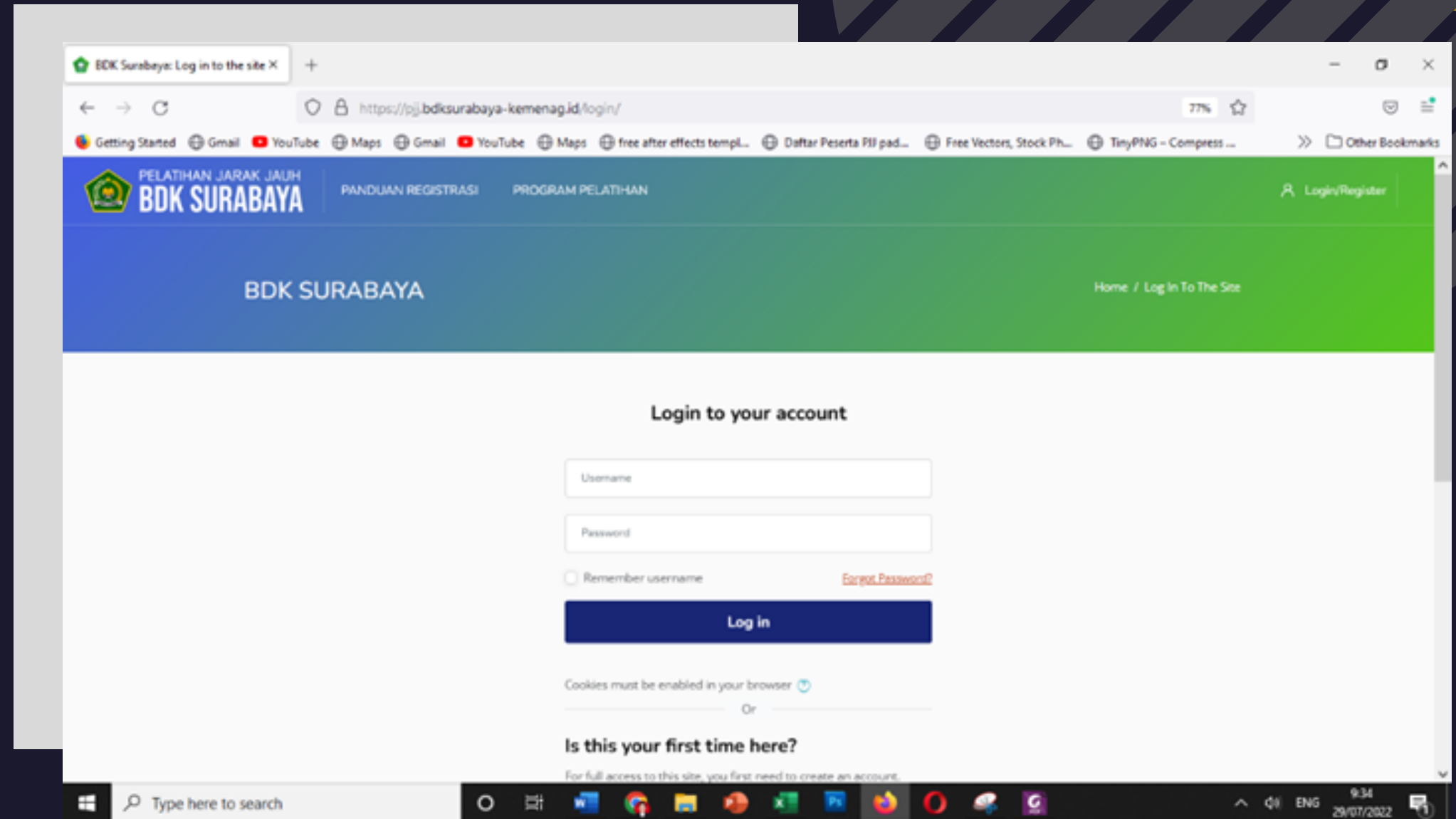
LOGIN

Bagi yang Buat Akun Mandiri

 Ketikkan *Username*
dan *Password* yang
telah Anda daftarkan.

 Username : NIP (PNS) /
NIK (NON-PNS)

Password : *****



The screenshot shows a web browser window displaying the login page for BDK SURABAYA. The page has a green header with the BDK SURABAYA logo and navigation links. The main content area is white and contains a login form titled "Login to your account". The form includes fields for "Username" and "Password", a "Remember username" checkbox, and a "Log In" button. A "Forgot Password?" link is also present. Below the login form, there is a message about cookies and a link to create a new account.

BDK SURABAYA

Home / Log In To The Site

Login to your account

Username

Password

☐ Remember username [Forgot Password?](#)

[Log In](#)

Cookies must be enabled in your browser

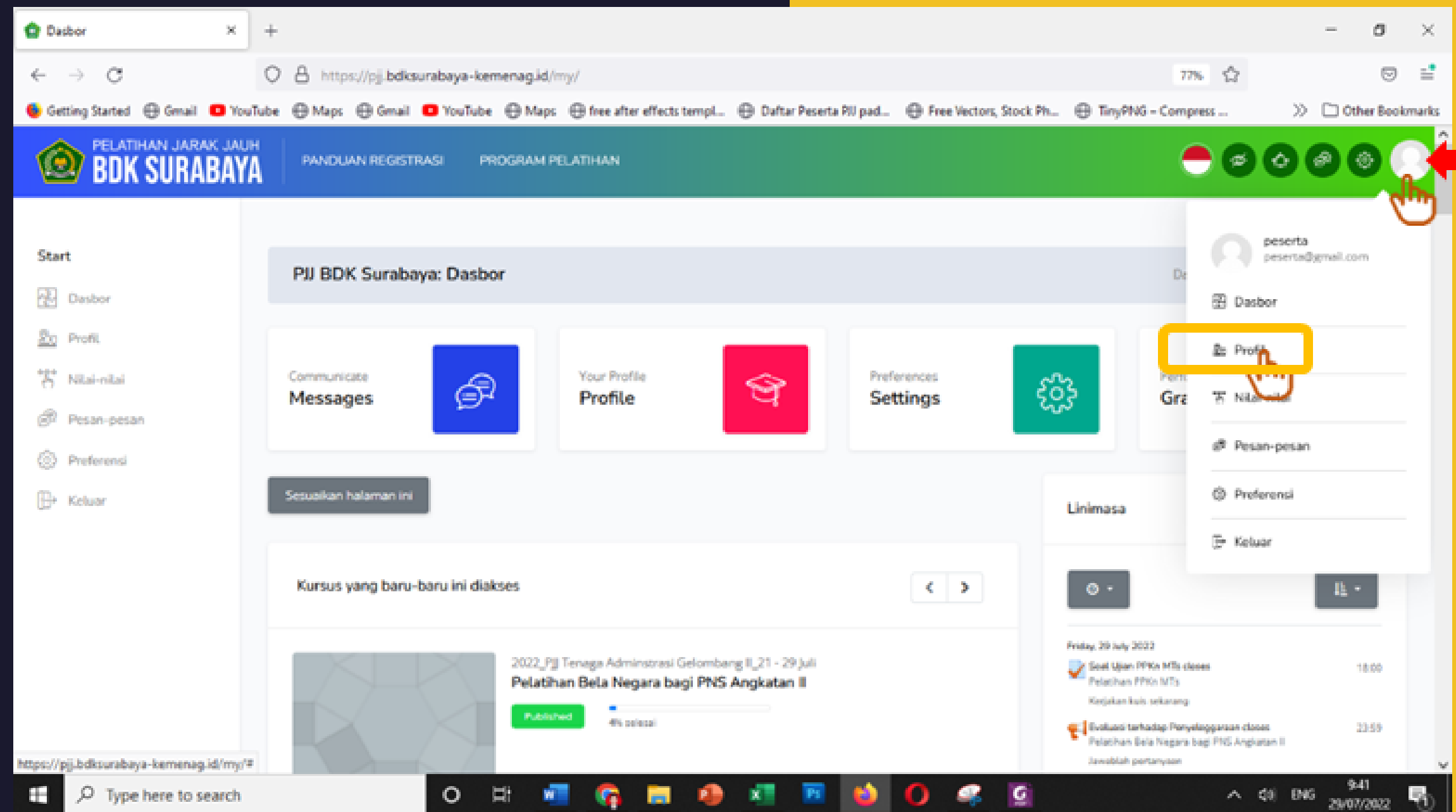
Or

[Is this your first time here?](#)

For full access to this site, you first need to create an account.

EDIT PROFIL

Klik gambar lingkaran foto di
pojok kanan atas, lalu pilih
Profil

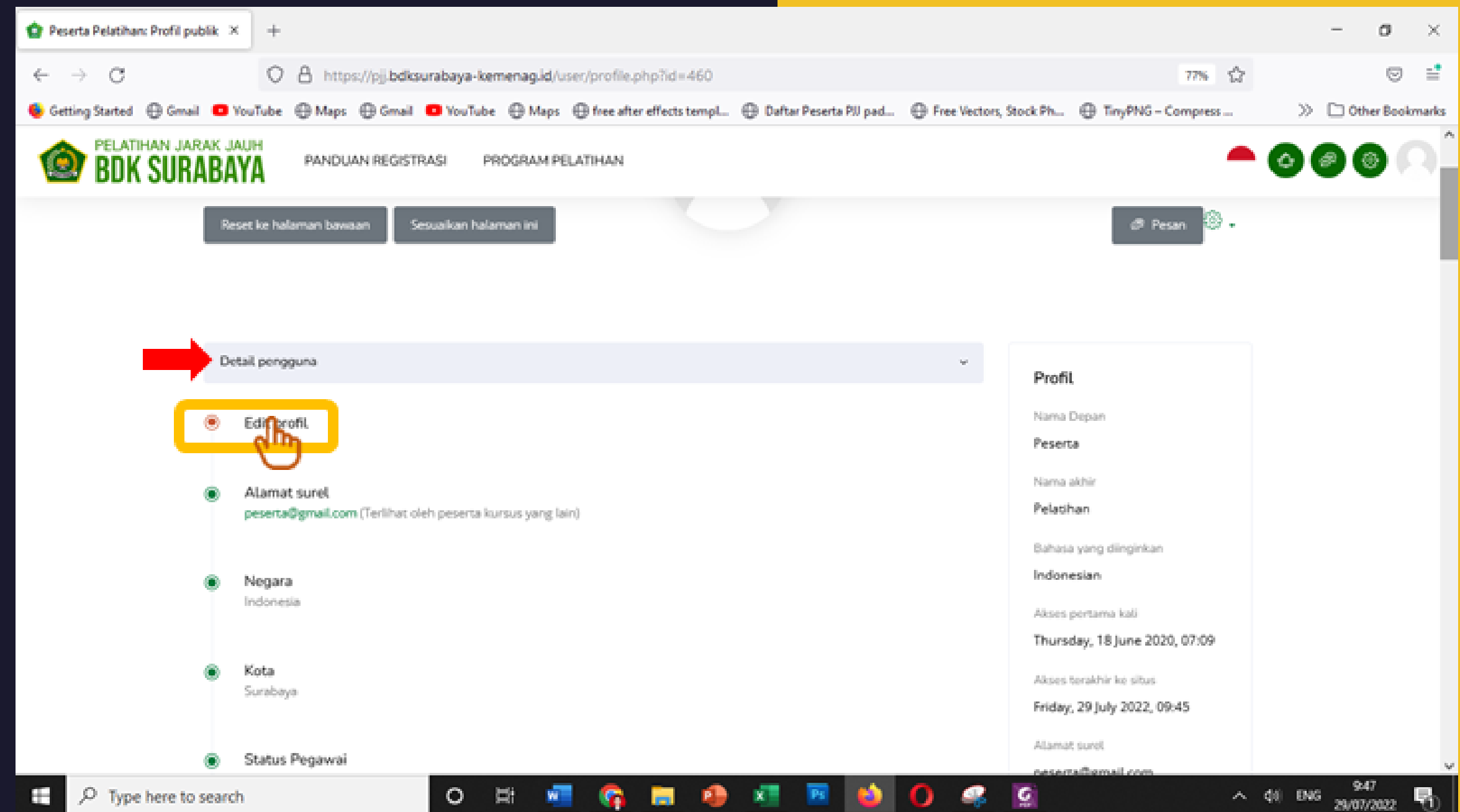


<https://pjj.bdk-surabaya-kemenag.id>

EDIT PROFIL

Klik Detail Pengguna lalu pilih
Edit Profil (Ubah Profil)

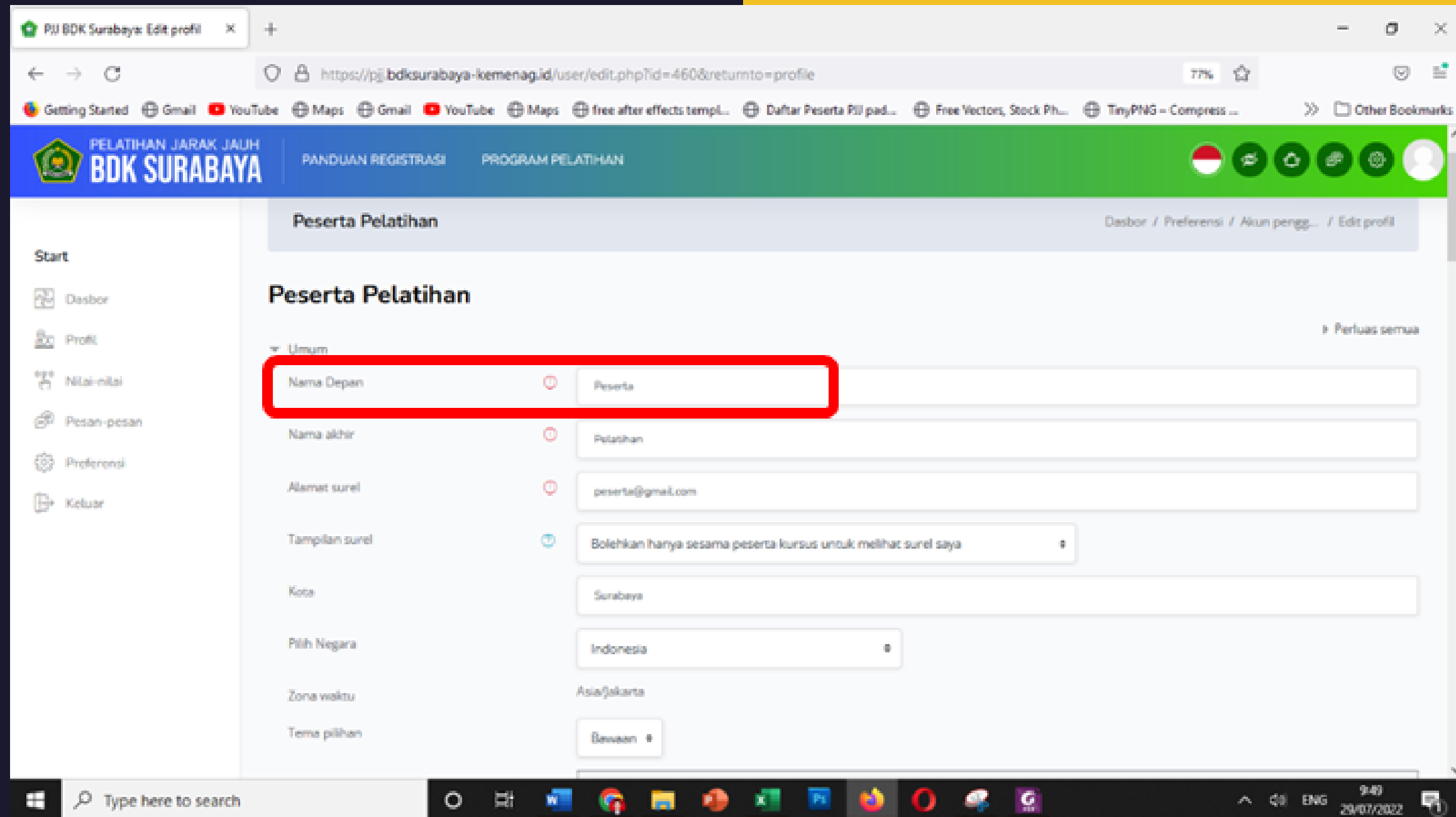
<https://pjj.bdk-surabaya-kemenag.id>



EDIT PROFIL

Ubahlah *Firstname* (Nama Depan) dengan Kode Pelatihan yang Anda ikuti. Untuk Kode Pelatihan silakan hubungi panitia masing-masing.

<https://pjj.bdk-surabaya-kemenag.id>



The screenshot displays the 'Edit Profile' interface for the 'PJJ BDK Surabaya' system. The browser address bar shows the URL: <https://pjj.bdk-surabaya-kemenag.id/user/edit.php?id=460&returnto=profile>. The page header includes the logo and name 'PELATIHAN JARAK JAUH BDK SURABAYA', along with navigation links for 'PANDUAN REGISTRASI' and 'PROGRAM PELATIHAN'. A sidebar on the left lists menu items: 'Start', 'Dasbor', 'Profil', 'Nilai-nilai', 'Pesan-pesan', 'Preferensi', and 'Keluar'. The main content area is titled 'Peserta Pelatihan' and contains a form with the following fields:

- Nama Depan:** Highlighted with a red rectangle, containing the text 'Peserta'.
- Nama akhir:** Containing the text 'Pelatihan'.
- Alamat surel:** Containing the text 'peserta@gmail.com'.
- Tampilan surel:** A dropdown menu set to 'Bolehkan hanya sesama peserta kursus untuk melihat surel saya'.
- Kota:** Containing the text 'Surabaya'.
- Pilih Negara:** A dropdown menu set to 'Indonesia'.
- Zona waktu:** A dropdown menu set to 'Asia/Jakarta'.
- Tema pilihan:** A dropdown menu set to 'Bersaari'.

The Windows taskbar at the bottom shows the system clock as 9:49 on 29/07/2022.

EDIT PROFIL

Pastikan email yang digunakan adalah email yang masih aktif. Jika tidak sesuai, ubahlah email yang tertera dengan email Anda yang masih aktif.

<https://pjj.bdk-surabaya-kemenag.id>

The screenshot shows a web browser window with the URL <https://pjj.bdk-surabaya-kemenag.id/user/edit.php?id=460&returnto=profile>. The page is titled 'Peserta Pelatihan' and contains a form for editing user information. The form fields are as follows:

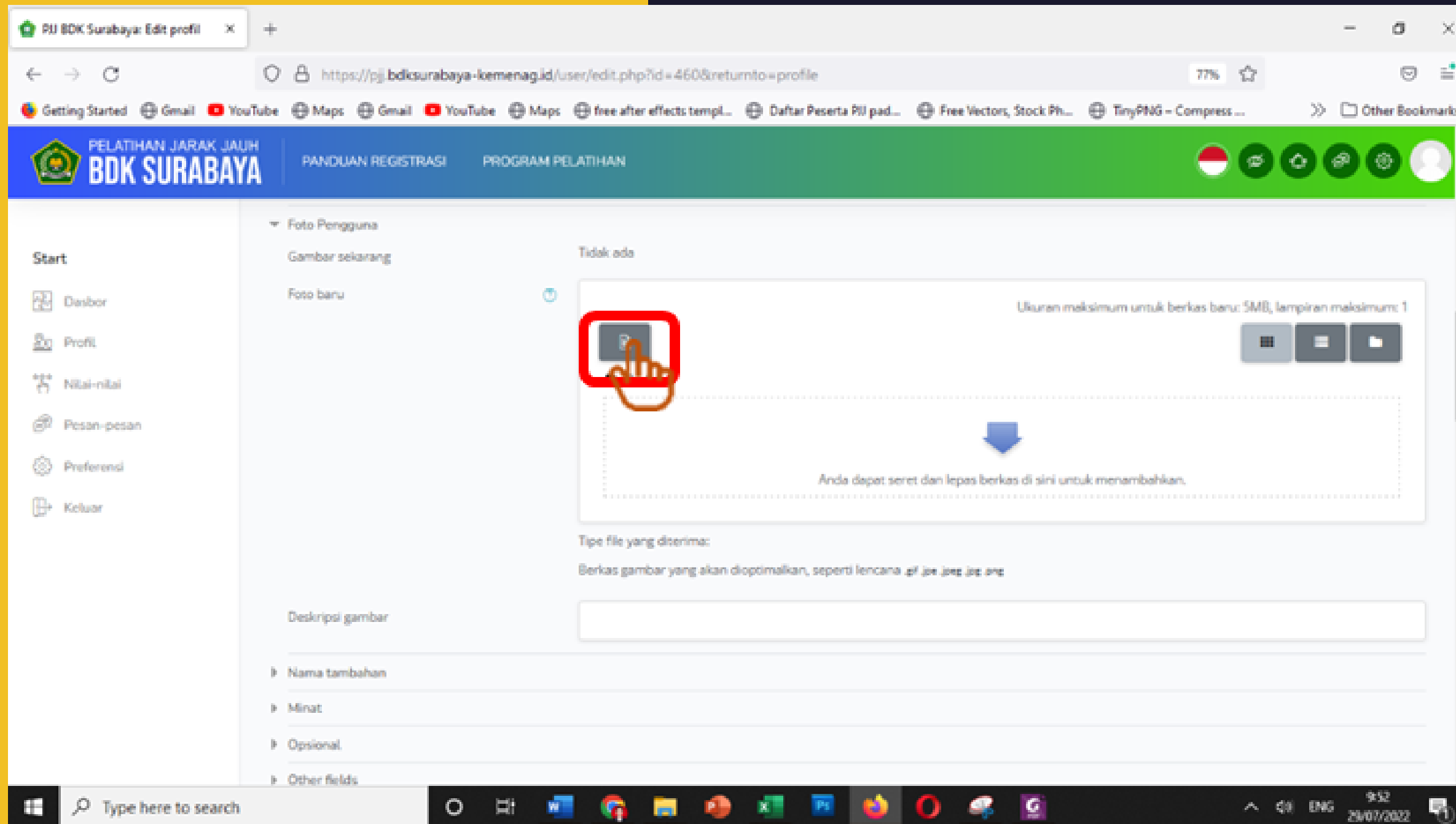
Peserta Pelatihan	
Umum	
Nama Depan	Peserta
Nama akhir	Pelatihan
Alamat surel	peserta@gmail.com
Tampilan surel	Bolehkan hanya sesama peserta kursus untuk melihat surel saya
Kota	Surabaya
Pilih Negara	Indonesia
Zona waktu	Asia/Jakarta
Tema pilihan	Bersaah

The 'Alamat surel' field is highlighted with a red rectangle. The browser's taskbar at the bottom shows the Windows logo, a search bar, and various application icons. The system clock indicates the time is 9:49 on 29/07/2022.



EDIT PROFIL

Upload (Unggah)
Foto Pengguna

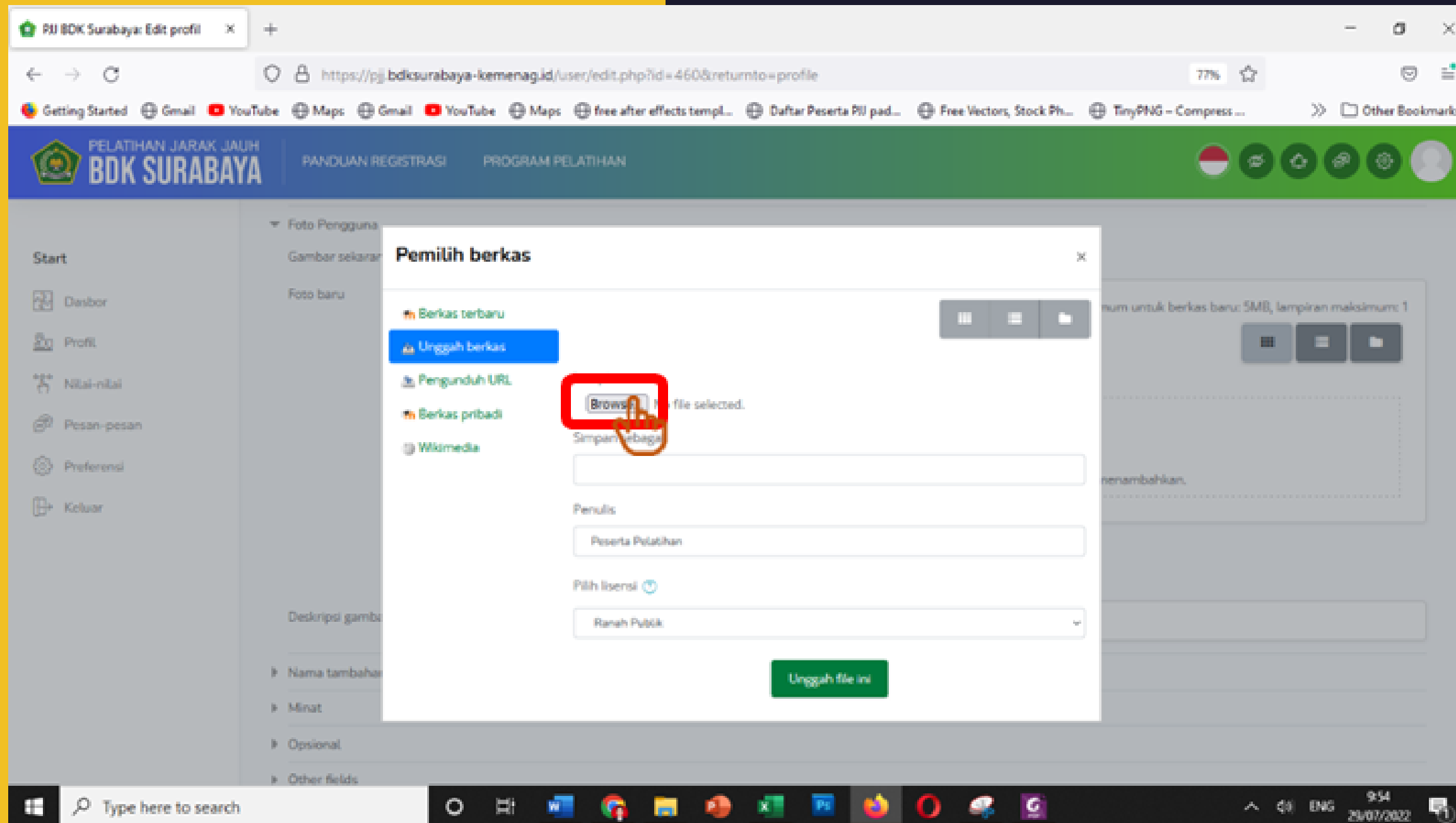


<https://pjj.bdk-surabaya-kemenag.id>



EDIT PROFIL

Klik *Browse* untuk memilih file foto yang telah anda persiapkan di komputer.

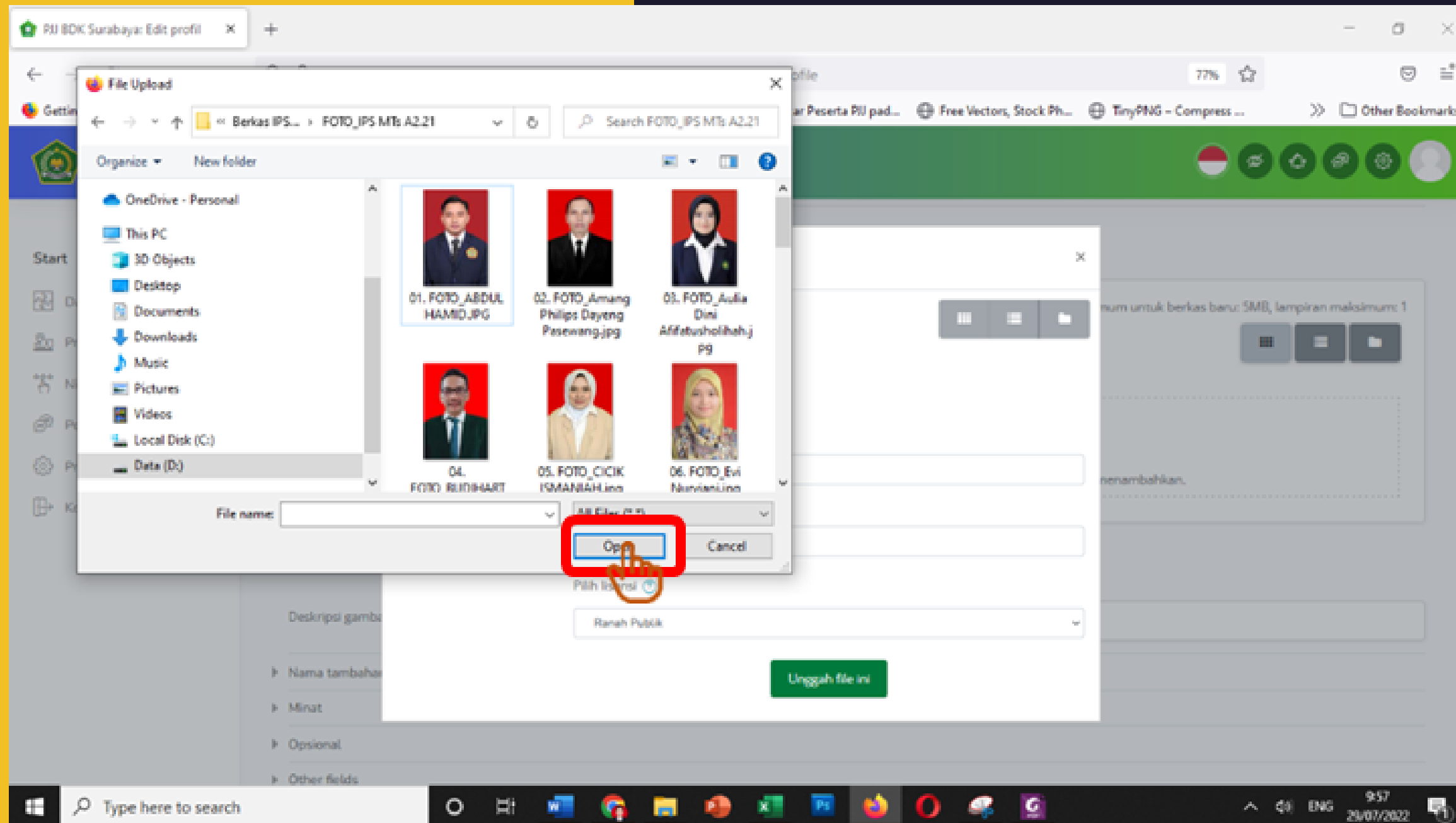


<https://pjj.bdk-surabaya-kemenag.id>



EDIT PROFIL

Pilih file foto
dan klik *Open*

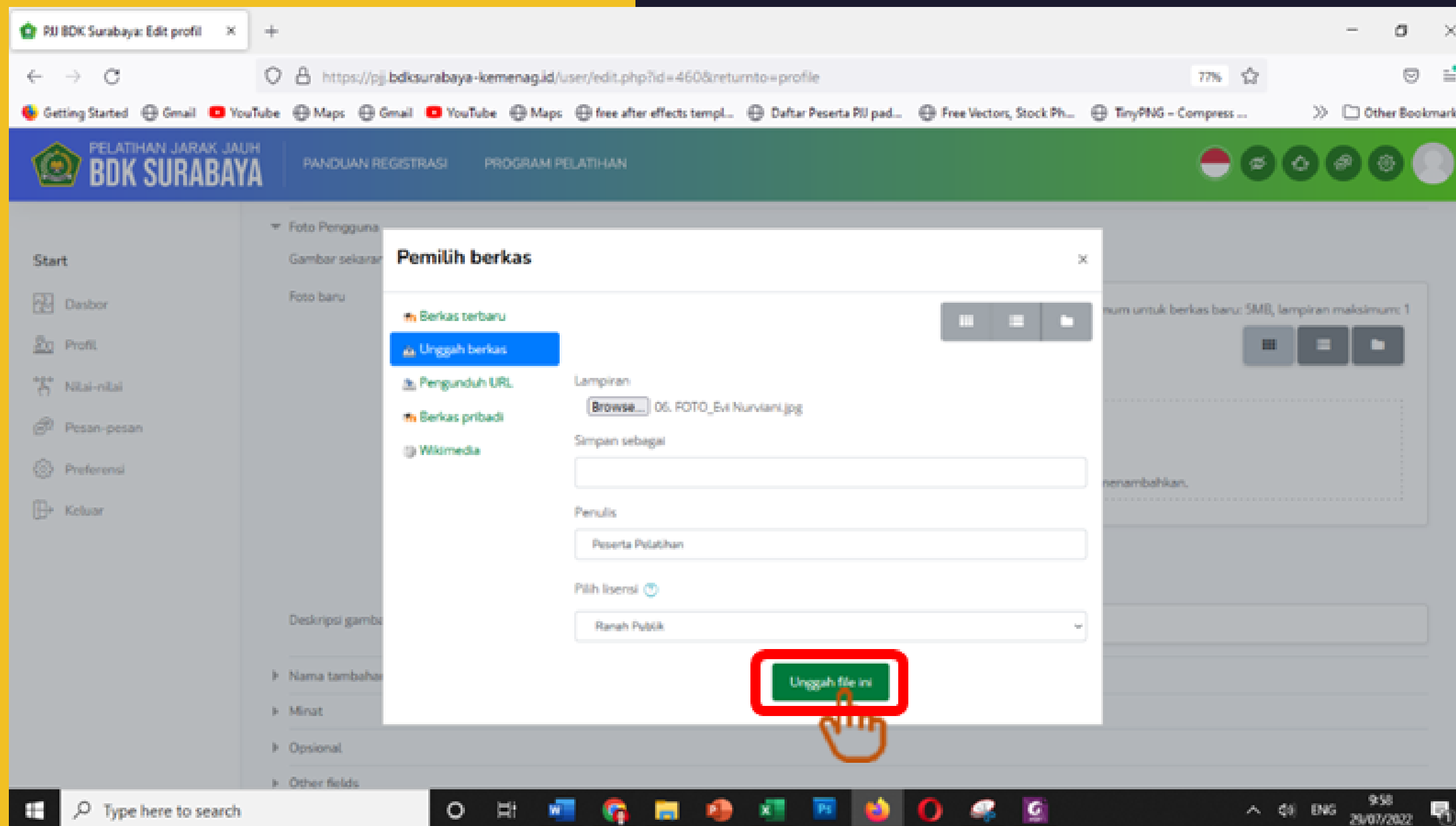


<https://pjj.bdk-surabaya-kemenag.id>



EDIT PROFIL

Beri nama
pada file lalu klik
Upload (Unggah file ini)



<https://pjj.bdk-surabaya-kemenag.id>

UPDATE PROFIL

Lengkapilah Biodata Peserta. Semua kolom dengan tanda lingkaran merah menandakan kolom wajib diisi. Jika tidak ada pilihan, silakan pilih tanda (-). Usai mengisi seluruh kolom biodata, klik *Update Profil* (Perbarui Profil)

PELATIHAN JARAK JAUH
BDK SURABAYA

PANDUAN REGISTRASI PROGRAM PELATIHAN

Start

- Dashbor
- Profil
- Nilai-nilai
- Pesan-pesan
- Preferensi
- Keluar

Biodata Peserta

Status Pegawai: PNS

Nama Lengkap dengan Gelar: Aku Peserta

NIP (jika ada):

Nomor Identitas (KTP): 3578

Jenis Kelamin: Laki-laki

NPWP:

Tempat Lahir: Surabaya

Tanggal Lahir: 18 June 1980

Pangkat/Gol. Ruang: Penata Muda Tk. I - III/b

Kelompok Jabatan: Fungsional Umum

Jabatan:

<https://pjj.bdk-surabaya-kemenag.id>

AKSES Kelas Pelatihan

- Melalui Menu **Program Pelatihan**
- Melalui Menu ***Dashboard*** (Dasbor)

<https://pjj.bdk-surabaya-kemenag.id>

Pelatihan Jarak Jauh

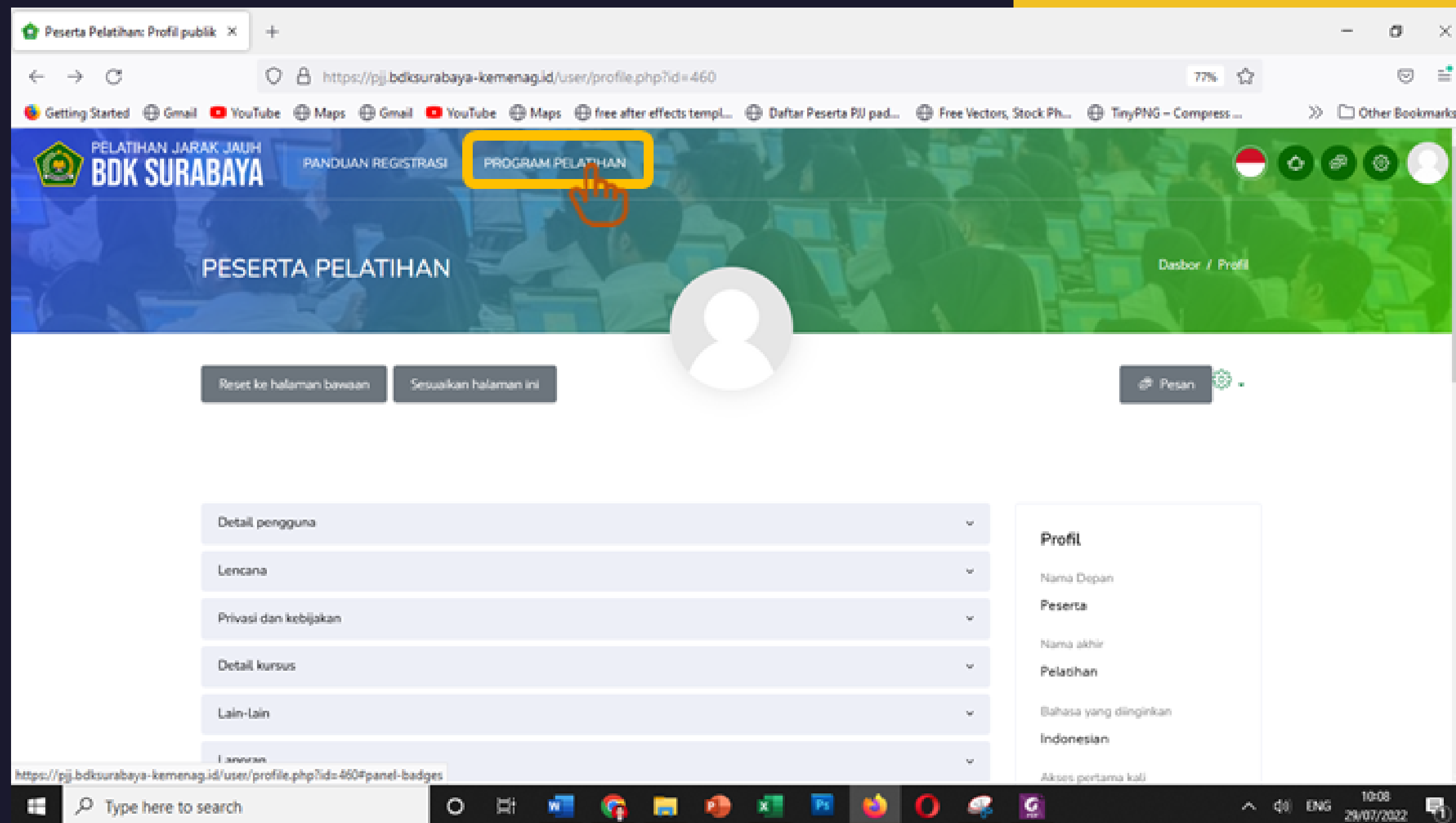
Balai Diklat Keagamaan Surabaya

Registrasi Akun

Program Pelatihan



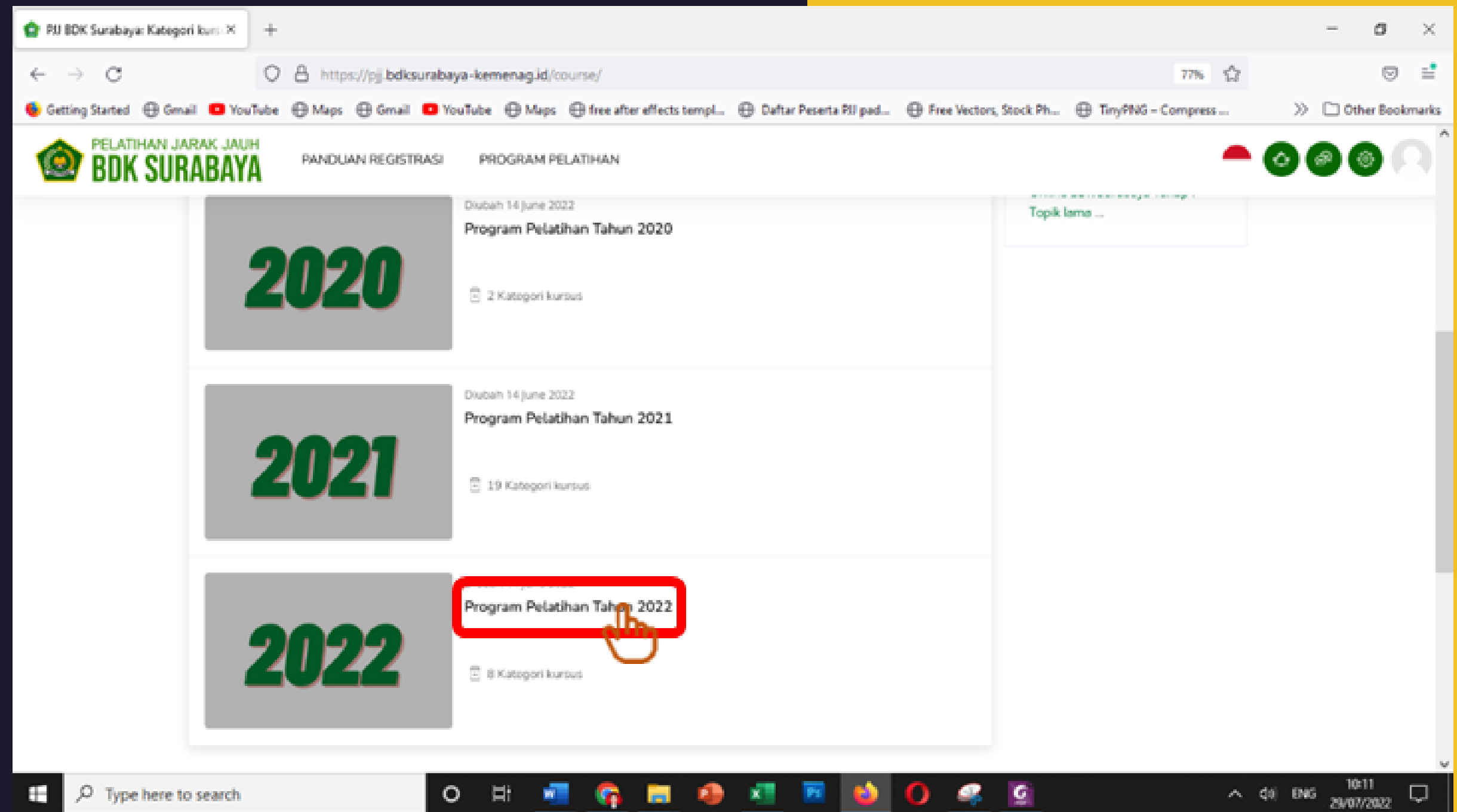
●●● LEWAT MENU PROGRAM PELATIHAN



<https://pjj.bdk-surabaya-kemenag.id>

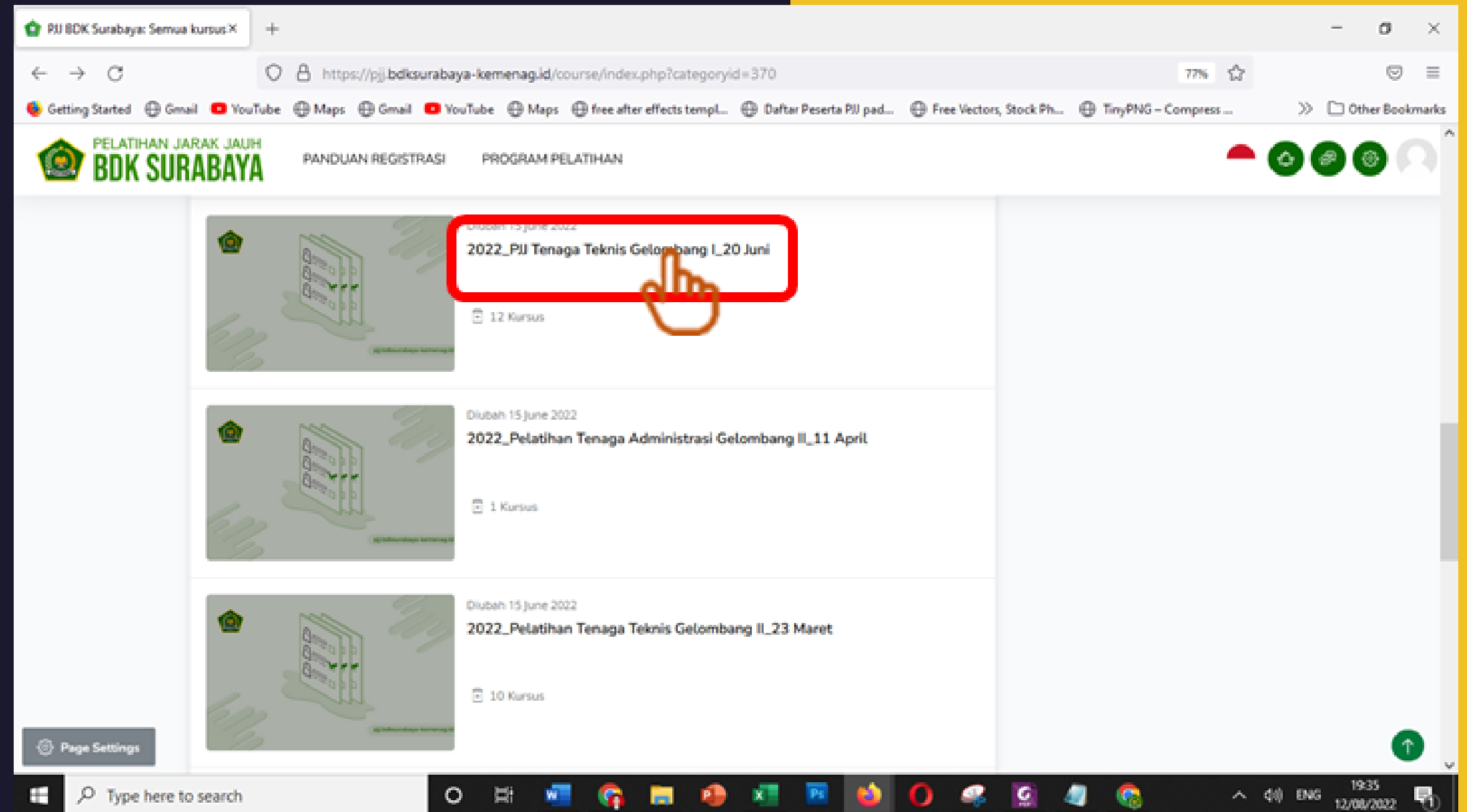
●●● LEWAT MENU PROGRAM PELATIHAN

Pilihlah Kategori Pelatihan sesuai tahun pelaksanaan pelatihan yang Anda ikuti:
Pelatihan Program Tahun 2022



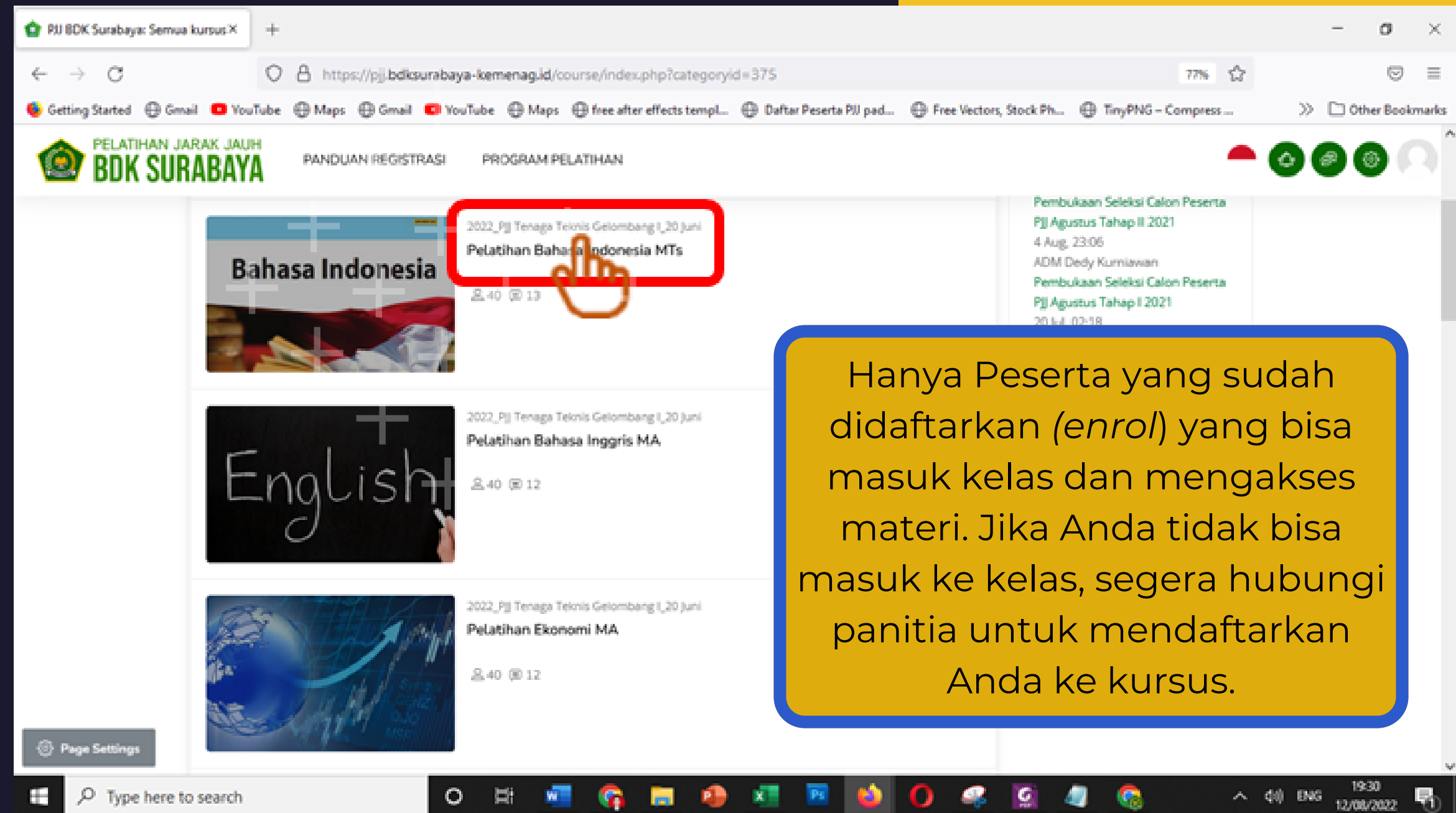
●●● LEWAT MENU PROGRAM PELATIHAN

Pilih Jenis Kategori Pelatihan sesuai gelombang dan waktu pelaksanaan pelatihan yang diikuti, misalnya:
2022_PJJ Tenaga Teknis Gelombang I_20 Juni



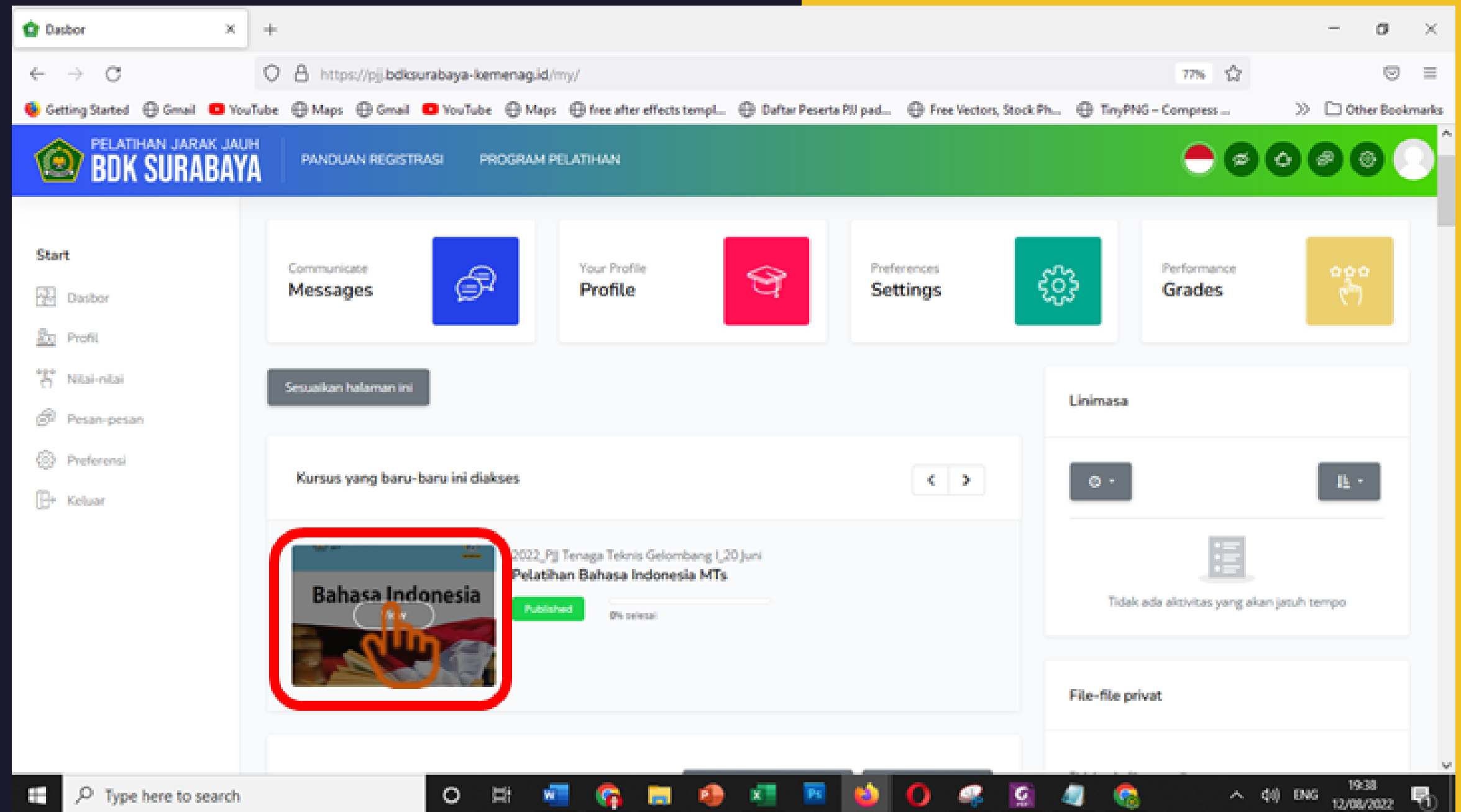
●●● LEWAT MENU PROGRAM PELATIHAN

Pilih Jenis Pelatihan yang diikuti, misalnya: Pelatihan Bahasa Indonesia MTs



●●● LEWAT MENU DASHBOARD (DASBOR)

Pilih Menu *Dashboard* (Dasbor). Klik *View* pada kotak



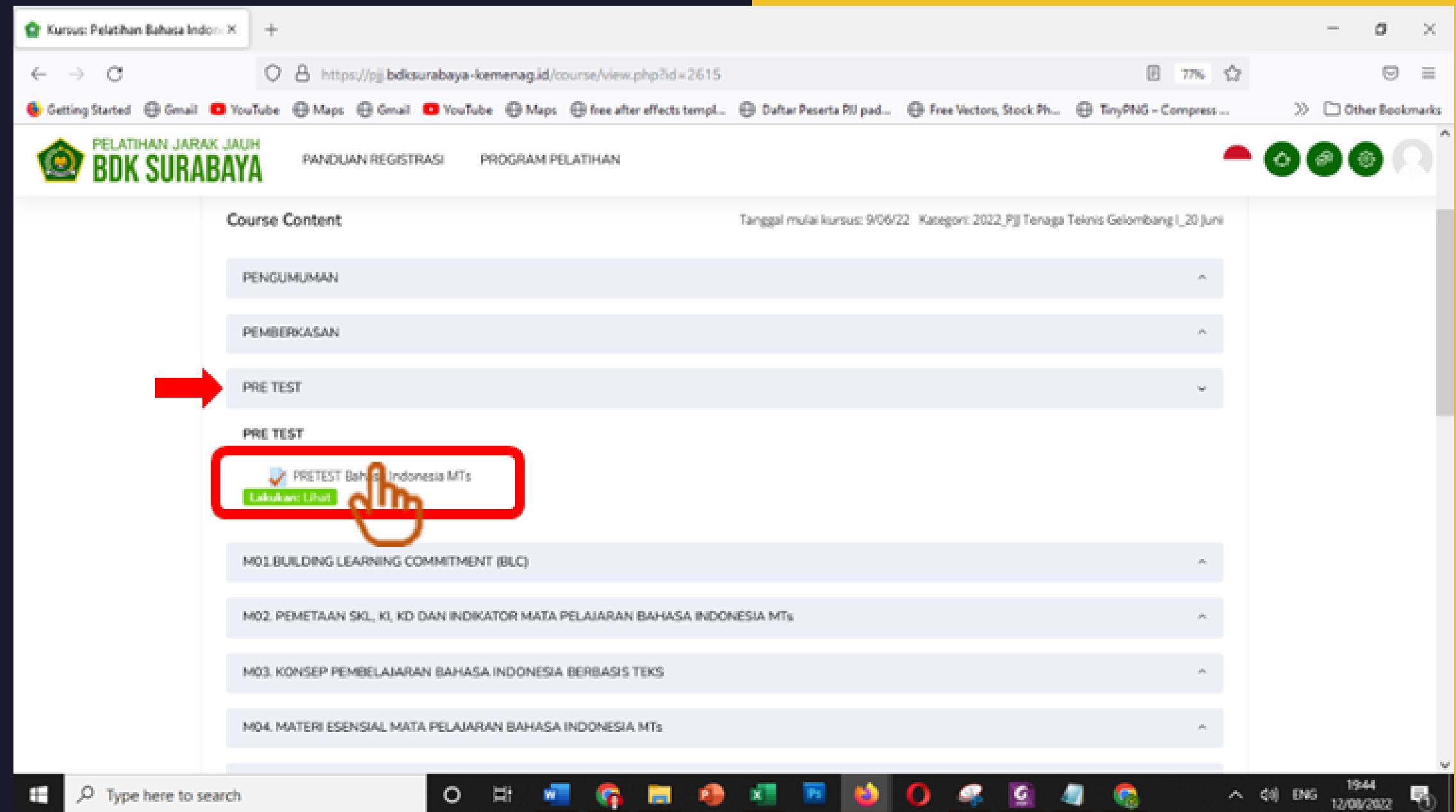
<https://pjj.bdk-surabaya-kemenag.id>



MENGERJAKAN KUIS (*Pre-Post Test*)

Klik topik pada materi
Pre-Test/Post-Test

<https://pjj.bdk-surabaya-kemenag.id>



Autor: Dedy Kurniawan

Mengerjakan Kuis

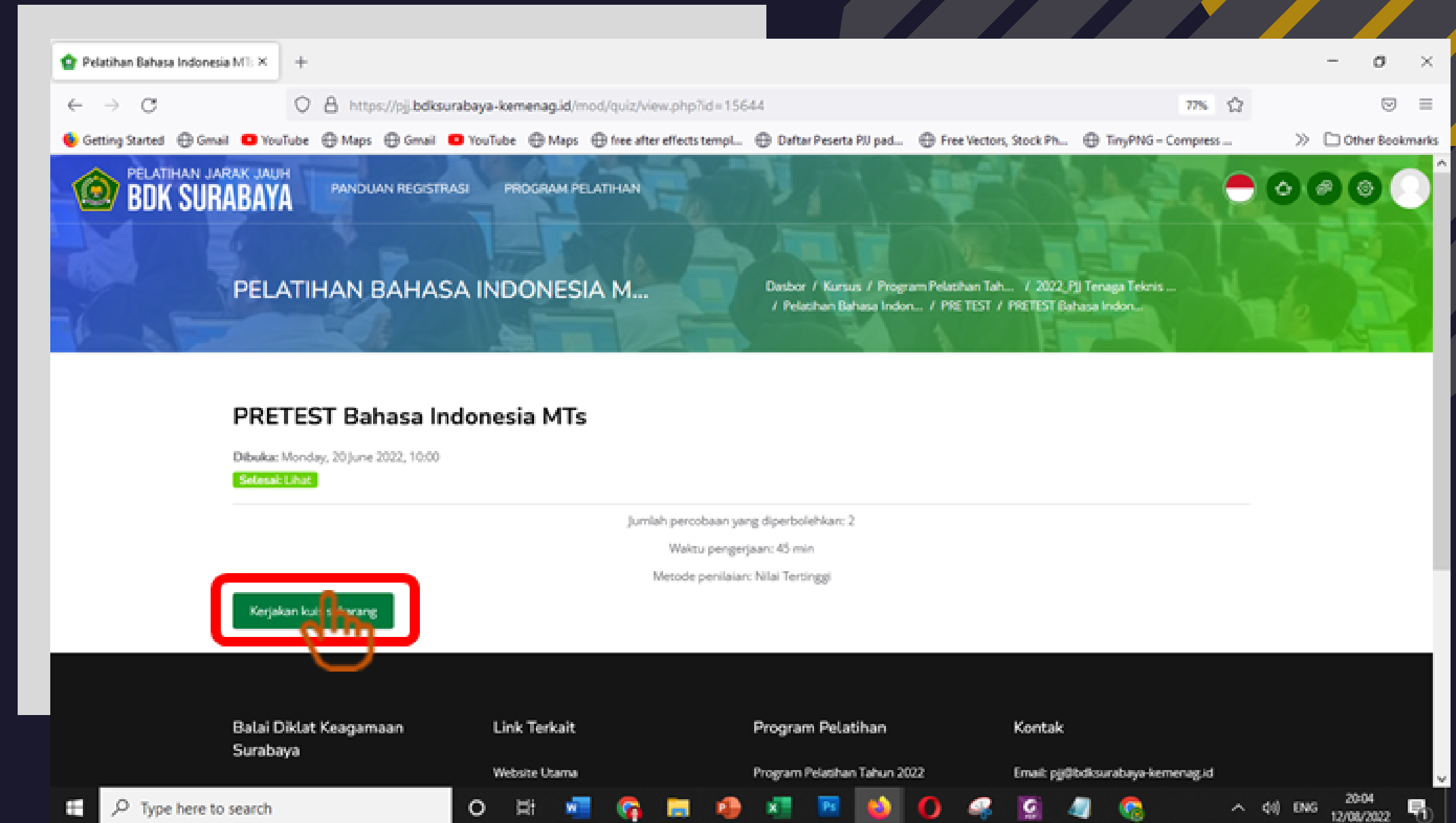
Klik Kerjakan kuis sekarang

Perhatikan info yang tampak di layar

Jumlah percobaan yang diperbolehkan: 2

Waktu pengerjaan: 45 min

Metode penilaian: Nilai Tertinggi

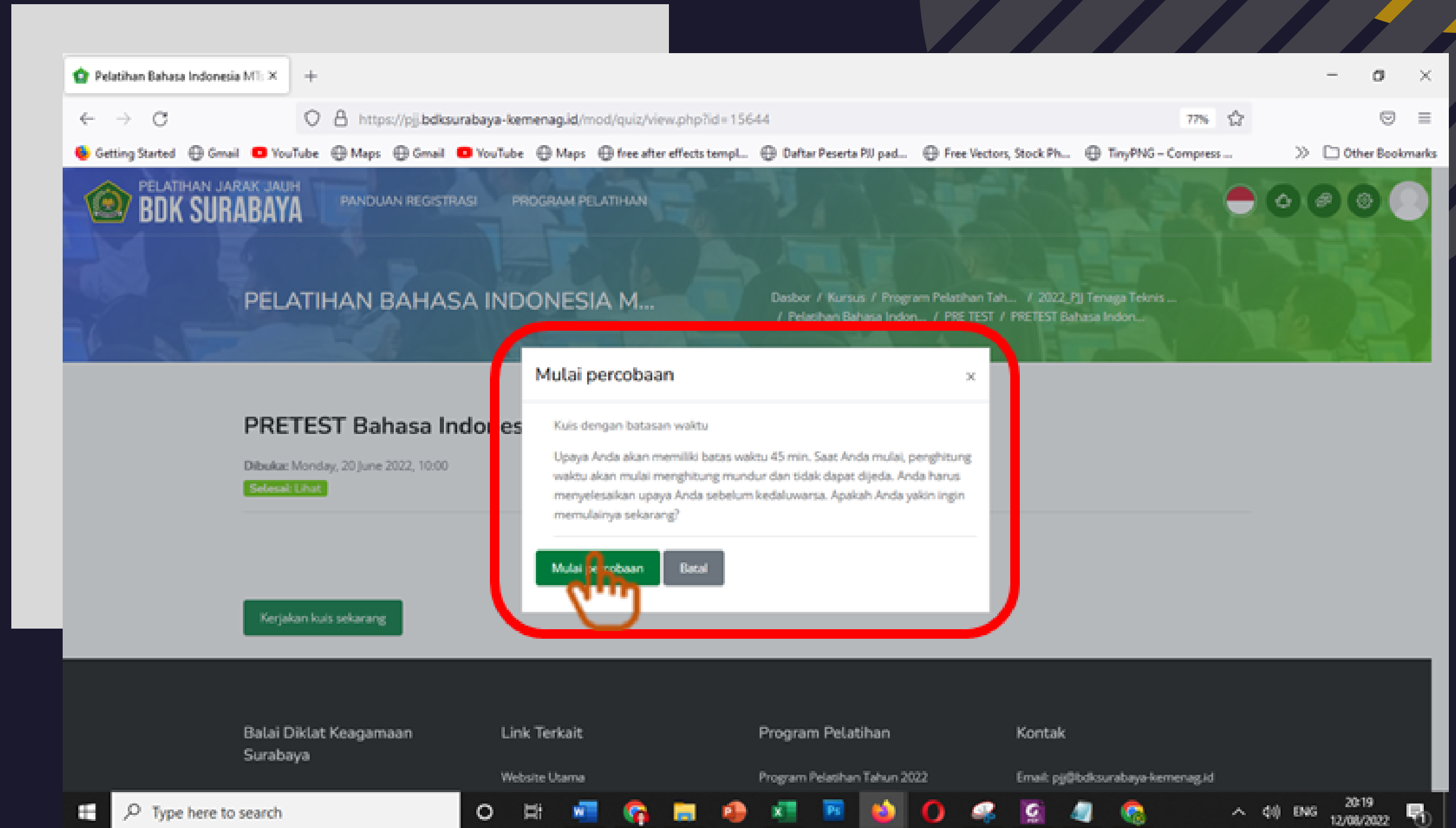


Peserta diberi kesempatan mengerjakan kuis sebanyak dua kali dengan batas waktu 45 menit setiap kali kesempatan. Dari dua kali pengerjaan kuis, nilai tertinggi yang akan diambil.

Mengerjakan Kuis

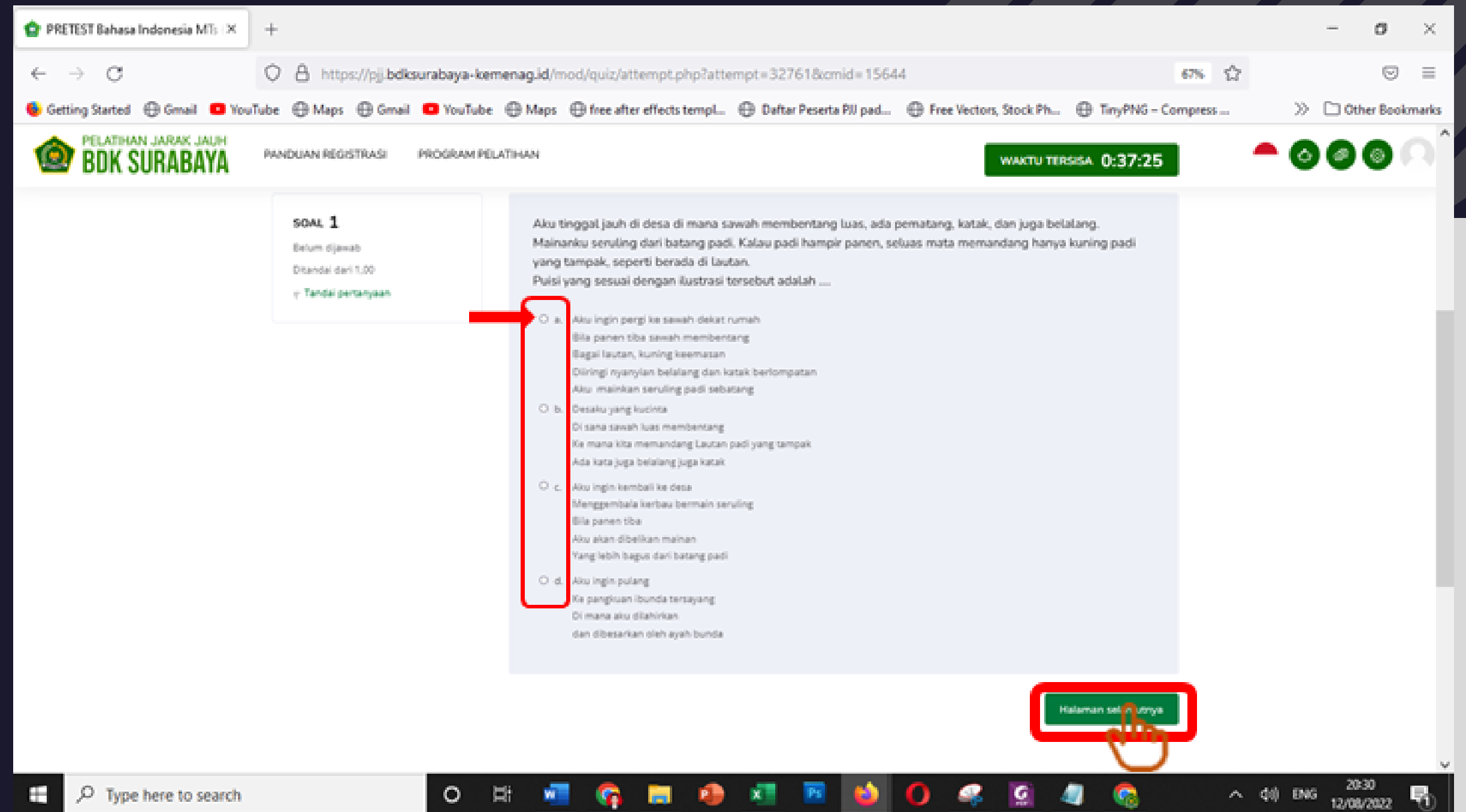
Klik Mulai Percobaan

Saat Anda mulai, penghitung waktu akan mulai menghitung mundur dan tidak dapat dijeda. Anda harus menyelesaikan upaya Anda sebelum waktu habis.



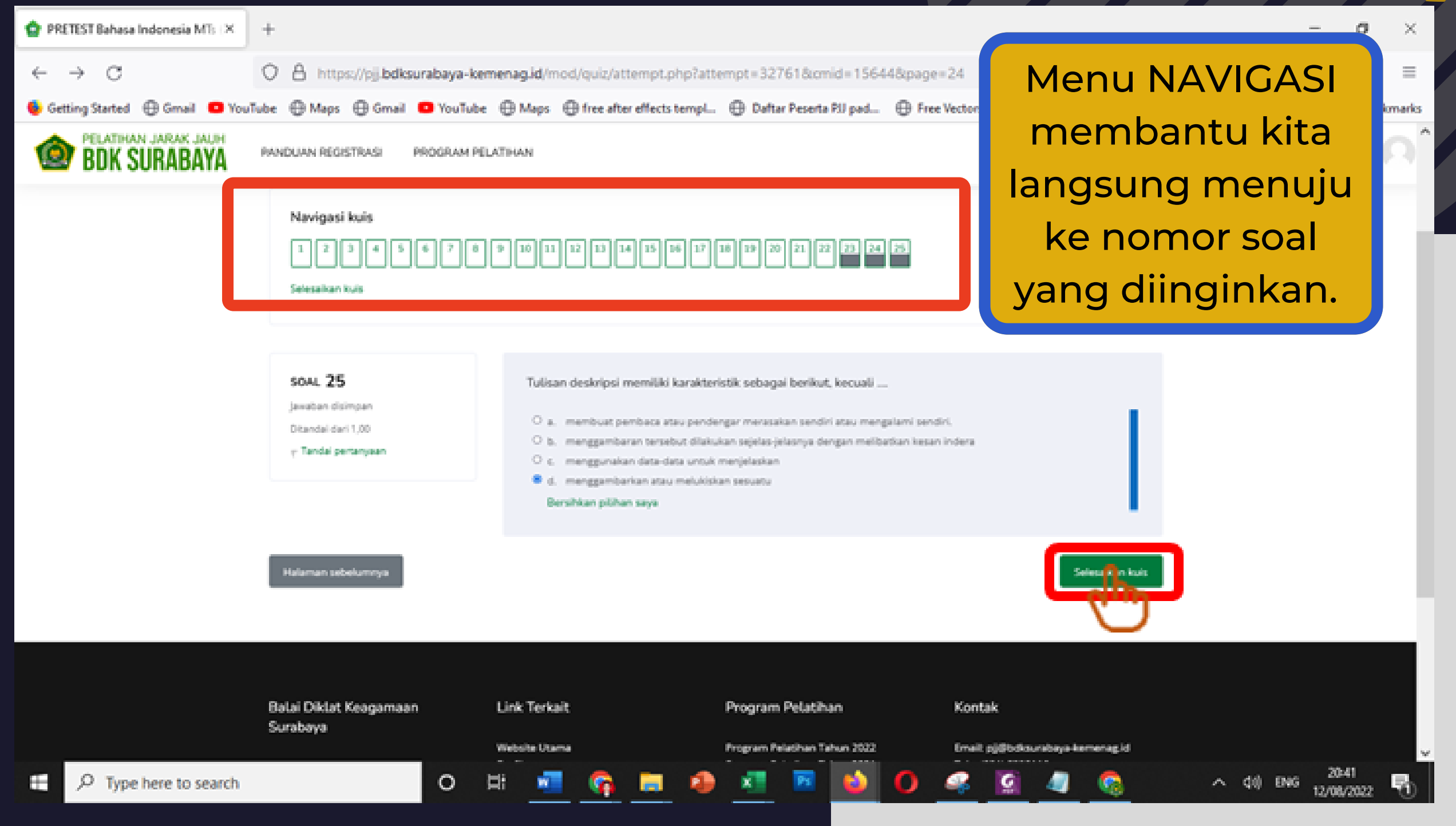
Mengerjakan Kuis

Klik tanda bulatan di sebelah abjad pilihan jawaban A, B, C, atau D. Untuk melanjutkan ke soal berikutnya, klik *Next page* (Halaman selanjutnya).



Menyelesaikan Kuis

klik Selesaikan kuis
(*Finish Attempt*)



PRETEST Bahasa Indonesia MTs : X

https://pjj.bdk-surabaya-kemenag.id/mod/quiz/attempt.php?attempt=32761&cmid=15644&page=24

Getting Started | Gmail | YouTube | Maps | Gmail | YouTube | Maps | free after effects templ... | Daftar Peserta PJJ pad... | Free Vector

PELATIHAN JARAK JAUH
BDK SURABAYA

PANDUAN REGISTRASI | PROGRAM PELATIHAN

Navigasi kuis

1 2 3 4 5 6 7 8 9 10 11 12 13 14 15 16 17 18 19 20 21 22 23 24 25

Selesaikan kuis

SOAL 25

Jawaban disimpan
Ditandai dari 1,00
Tandai pertanyaan

Tuliskan deskripsi memiliki karakteristik sebagai berikut, kecuali ...

- ☐ a. membuat pembaca atau pendengar merasakan sendiri atau mengalami sendiri.
- ☐ b. menggambarkan tersebut dilakukan sejas-jelasnya dengan melibatkan kesan indera
- ☐ c. menggunakan data-data untuk menjelaskan
- ☒ d. menggambarkan atau melukiskan sesuatu

Bersihkan pilihan saya

Halaman sebelumnya

Selesaikan kuis

Menu NAVIGASI membantu kita langsung menuju ke nomor soal yang diinginkan.

Balai Diklat Keagamaan Surabaya

Link Terkait

Program Pelatihan

Kontak

Website Utama

Program Pelatihan Tahun 2022

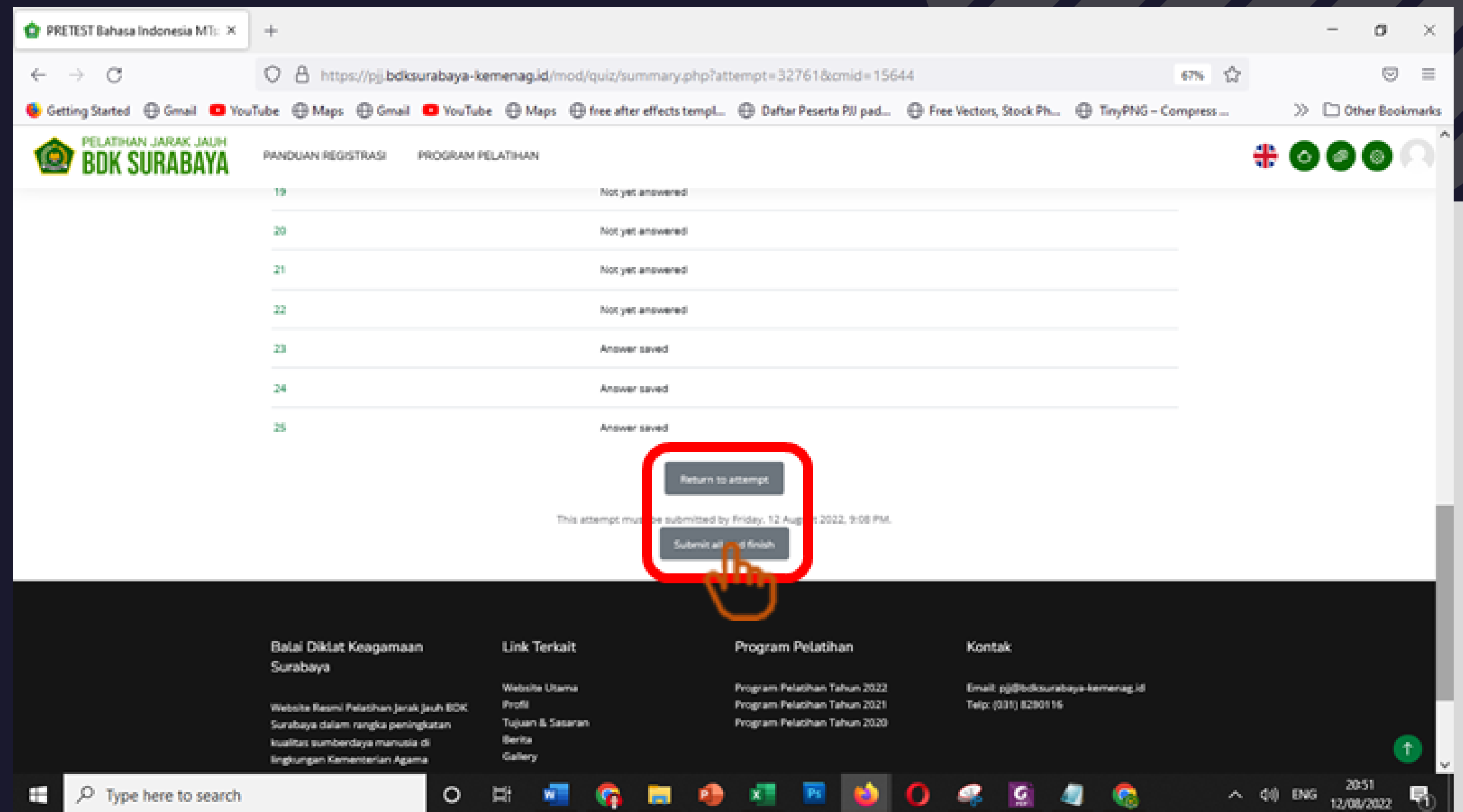
Email: pjj@bdk-surabaya-kemenag.id

Type here to search

20:41
12/08/2022

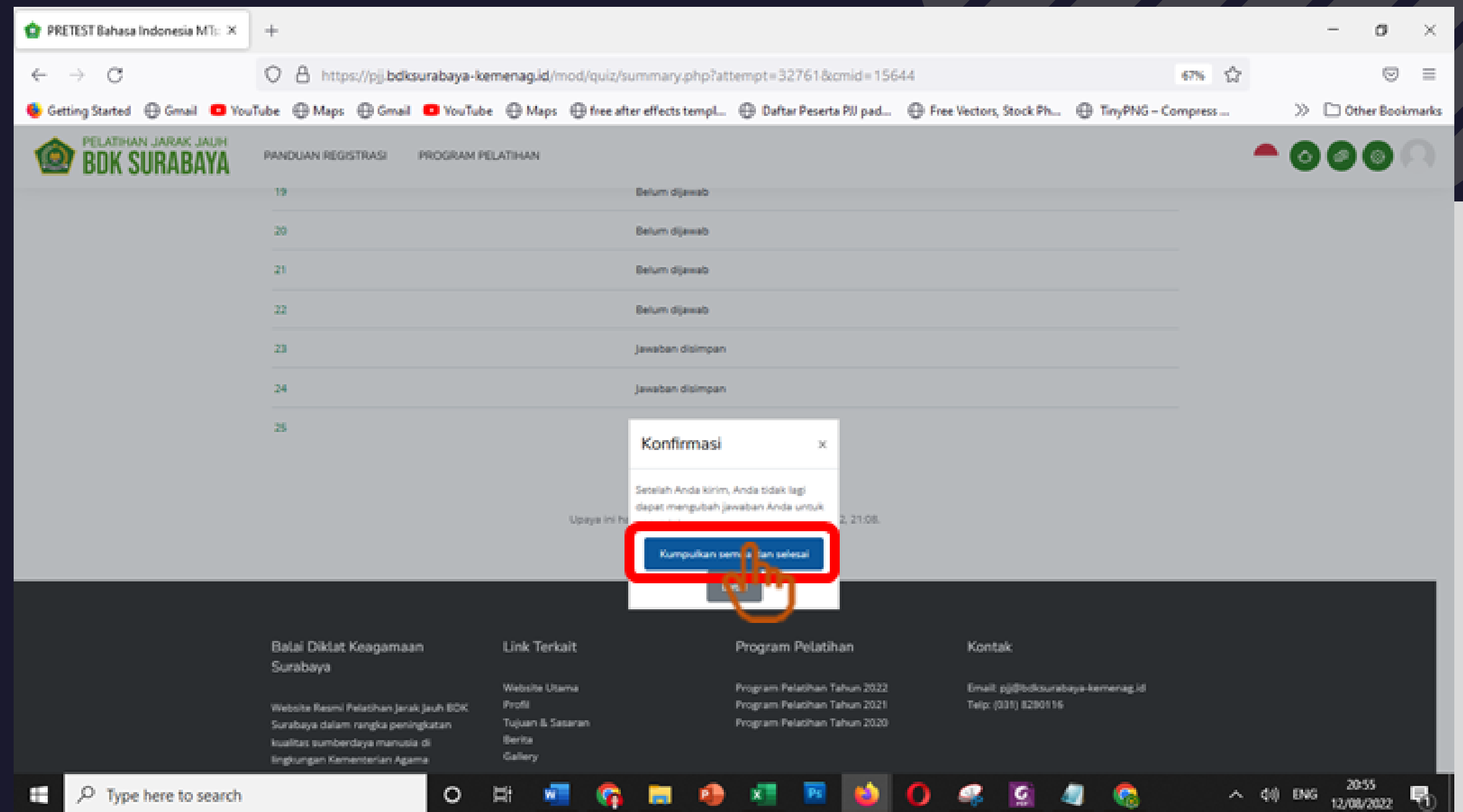
Menyelesaikan Kuis

Klik Kembali ke usaha
(*Return to attempt*)
untuk mengoreksi dan
mengubah jawaban. Jika
sudah yakin dengan
semua jawaban, klik
Kumpulkan semua dan
selesai (*Submit all and
finish*)



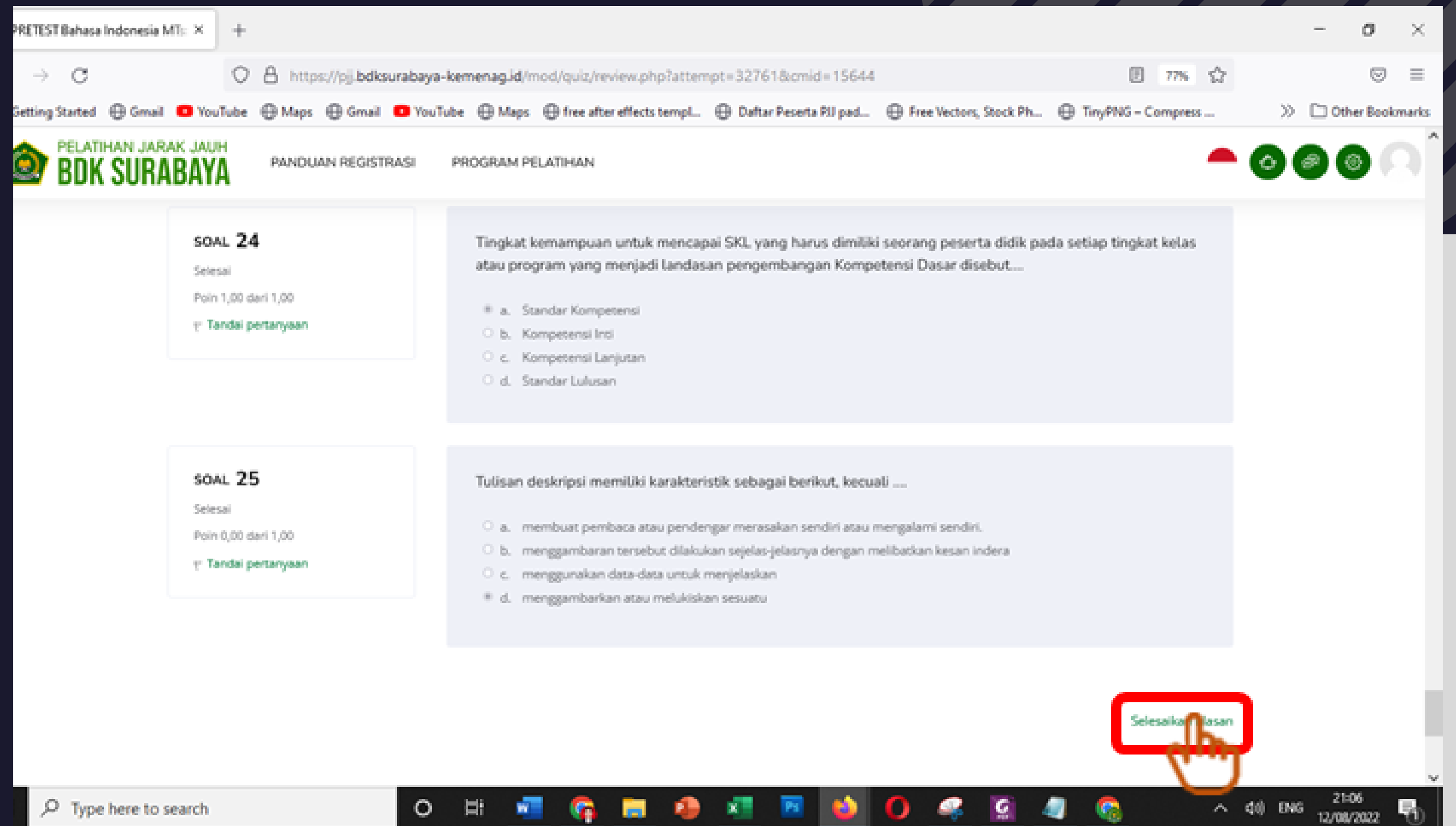
Menyelesaikan Kuis

Setelah sudah terkirim, Anda tidak lagi dapat mengubah jawaban untuk upaya ini. Jika sudah yakin, silakan klik **Kumpulkan semua dan selesai** (*Submit all and finish*) untuk mengonfirmasi jawaban Anda.



Mengakhiri Kuis

klik Selesaikan ulasan
(*Finish Review*)



Nilai Akhir Kuis

Nilai akan langsung muncul di layar seketika peserta menyelesaikan kuis. Tampak di layar, dari dua kali percobaan, peserta mendapat nilai tertinggi 92,00 dari nilai 100 yang bisa diperoleh.

The screenshot shows a web browser window with the URL <https://pjj.bdk-surabaya-kemenag.id/mod/quiz/view.php?id=15644>. The page title is 'PRETEST Bahasa Indonesia MTs'. It indicates the quiz was opened on Monday, 20 June 2022, at 10:00. A green button labeled 'Selesai: Lihat' is visible. Below this, it states 'Jumlah percobaan yang diperbolehkan: 2', 'Waktu pengerjaan: 45 min', and 'Metode penilaian: Nilai Tertinggi'. A section titled 'Ringkasan percobaan-percobaan sebelumnya' contains a table with two rows of quiz attempts. The first row shows a score of 8,00/100,00. The second row shows a score of 92,00/100,00. Below the table, it states 'Nilai akhir Anda untuk kuis ini adalah 92,00/100,00' and 'Tidak ada lagi percobaan yang diperbolehkan'. A button labeled 'Kembali ke kursus' is at the bottom.

Upaya	Kondisi	Tanda / 25,00	Nilai / 100,00	Ulasan
1	Selesai Terakhir Friday, 12 August 2022, 21:02	2,00	8,00	Ulasan
2	Selesai Terakhir Friday, 12 August 2022, 21:26	23,00	92,00	Ulasan

Nilai akhir Anda untuk kuis ini adalah 92,00/100,00

Tidak ada lagi percobaan yang diperbolehkan

Kembali ke kursus

Download Materi

Upload Tugas

Informasi
Perintah
Tugas yang
menyertai
setiap materi



Download Materi
Lakukan: Lihat



Upload Tugas
Lakukan: Buat Pengajuan

Download Materi

Upload Tugas

Informasi perintah
yang berbunyi
LAKUKAN, akan
berubah menjadi
SELESAI jika Anda
telah menyelesaikan
tugas



Download Materi
Selesai: Lihat



Upload Tugas
Selesai: Buat Pengajuan

Download Materi

Kursus: 2021_Latsar CPNS Tulungagung

https://pjj.bdk-surabaya-kemenag.id/course/view.php?id=2539

PELATIHAN JARAK JAUH
BDK SURABAYA

PANDUAN REGISTRASI PROGRAM PELATIHAN

Course Content Tanggal mulai kursus: 19/08/21 Kategori: 2021_LATSAR CPNS TULUNGAGUNG GELOMBANG III_20 AGUSTUS

Umum

Panduan E-Learning PJJ BDK Surabaya

Panduan E-Learning PJJ BDK Surabaya

Panduan E-Learning PJJ
Lakukan: Lihat

Agenda 1

Agenda 2

Klik Materi yang akan diunduh.

Type here to search

15:45
01/08/2022

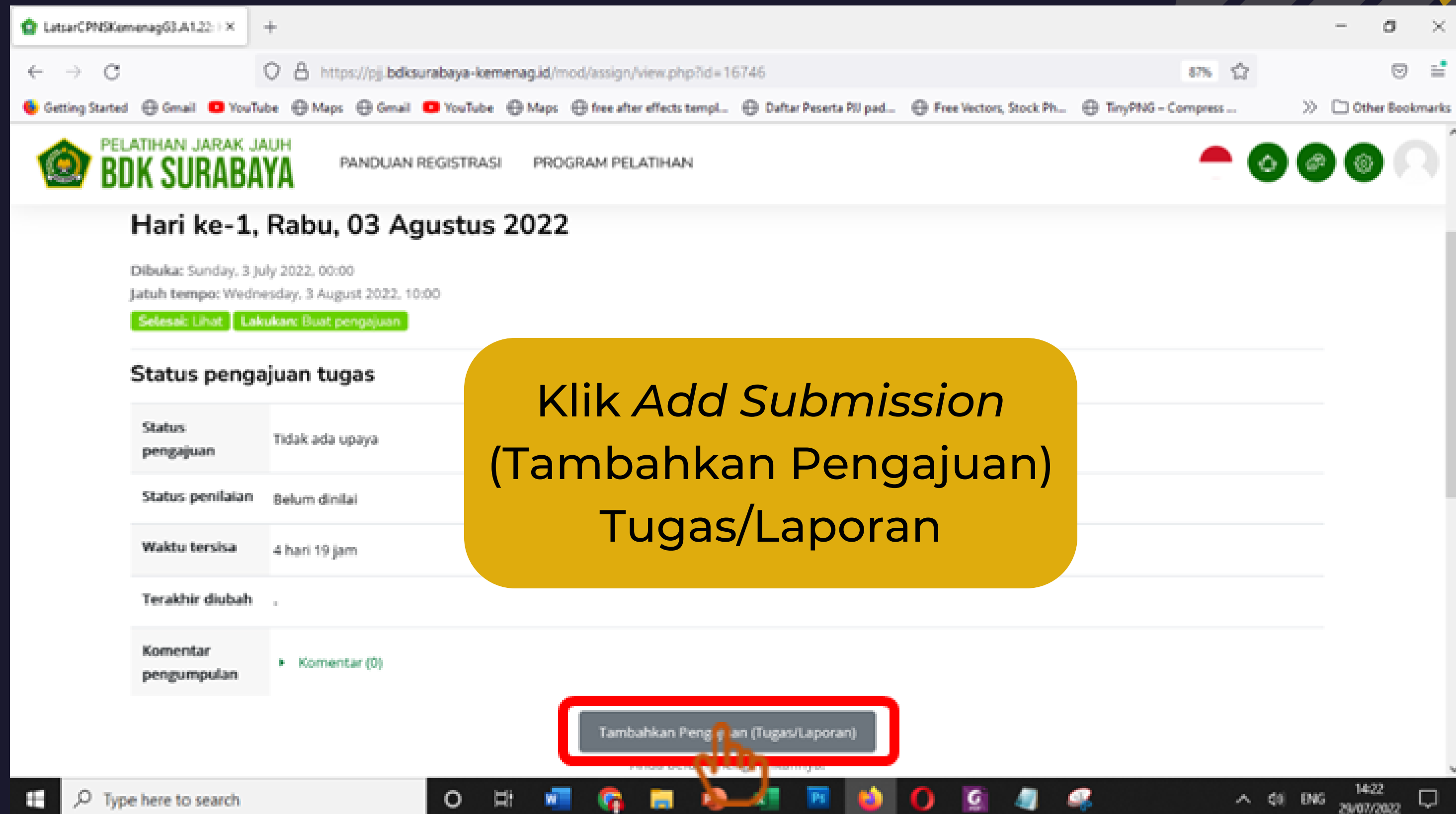
Upload Tugas



Simbol gambar disamping adalah bentuk penugasan yang mewajibkan peserta untuk mengupload (mengunggah) berkas

Klik Materi untuk mengunggah berkas

Upload Tugas



The screenshot shows a web browser window with the URL <https://pjl.bdk-surabaya-kemenag.id/mod/assign/view.php?id=16746>. The page header includes the BDK SURABAYA logo and navigation links for 'PANDUAN REGISTRASI' and 'PROGRAM PELATIHAN'. The main content area displays 'Hari ke-1, Rabu, 03 Agustus 2022' and a table with task submission status.

Status pengajuan tugas

Status pengajuan	Tidak ada upaya
Status penilaian	Belum dinilai
Waktu tersisa	4 hari 19 jam
Terakhir diubah	
Komentar pengumpulan	Komentar (0)

A yellow callout box with the text 'Klik Add Submission (Tambahkan Pengajuan) Tugas/Laporan' points to a button labeled 'Tambahkan Pengajuan (Tugas/Laporan)' at the bottom of the page. The button is highlighted with a red rectangle and a hand cursor.

Upload Tugas

The screenshot shows a web browser window with the URL <https://pjj.bdk-surabaya-kemenag.id/mod/assign/view.php?id=16746&action=editsubmission>. The page header includes the BDK SURABAYA logo and navigation links for 'PANDUAN REGISTRASI' and 'PROGRAM PELATIHAN'. The main content area is titled 'Hari ke-1, Rabu, 03 Agustus 2022' and shows submission details: 'Dibuka: Sunday, 3 July 2022, 00:00' and 'Jatuh tempo: Wednesday, 3 August 2022, 10:00'. There are two buttons: 'Selesai: Lihat' and 'Lakukan: Buat pengajuan'. Below this, the 'Pengiriman berkas' section shows a file upload icon (a square with a plus sign) highlighted by a red box and a hand cursor. A yellow callout box with the text 'Klik tanda tersebut' points to this icon. To the right, it says 'Ukuran maksimum untuk berkas baru: 5MB, lampiran maksimum: 20'. Below the upload area, it states 'Anda dapat seret dan lepas berkas di sini untuk menambahkan.' and lists accepted file types: 'Dokumen PDF .pdf'. At the bottom, there are 'Simpan perubahan' and 'Batal' buttons. The Windows taskbar at the bottom shows the search bar and various application icons.

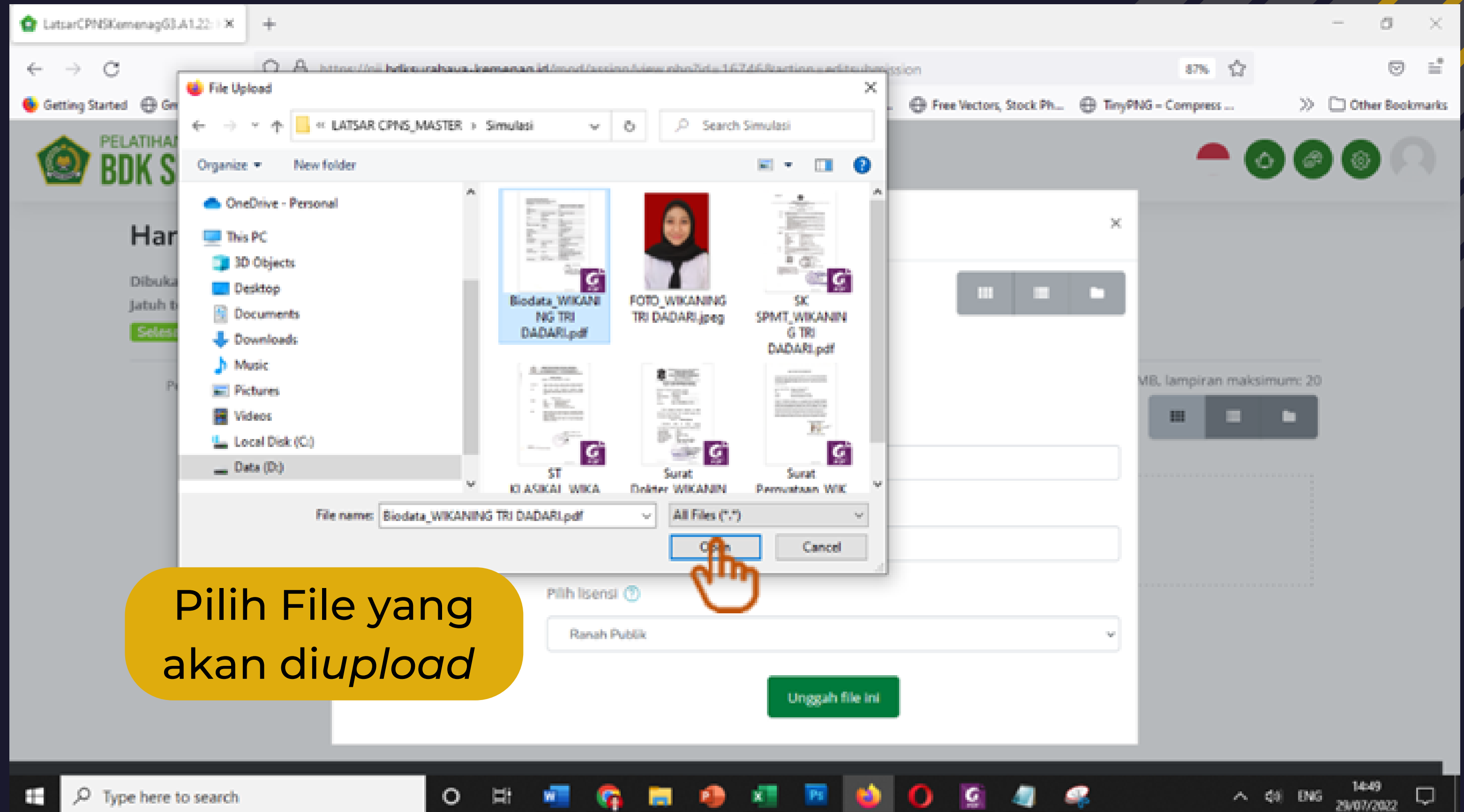
Klik tanda tersebut

Upload Tugas

The screenshot shows a web browser window with the URL <https://pjl.bdk-surabaya-kemenag.id/mod/assign/view.php?id=16746&action=editsubmission>. The page is for a course titled "PELATIHAN JARAK JAUH BDK SURABAYA". The main content area shows "Hari ke-1, Rabu" and a deadline of "Wednesday, 3 July 2022, 00:00". A modal window titled "Pilih berkas" (Choose file) is open, showing options to upload a file, select from recent files, private files, or Wikimedia. A red box highlights the "Browse" button, and a hand cursor is pointing at it. The modal also includes a text input field for the file name, a "Penulis" (Author) field with the value "Peserta Pelatihan", a "Pilih lisensi" (Choose license) dropdown menu with the value "Rendah Publik", and a green "Unggah file ini" (Upload this file) button. A yellow callout box with the text "Klik Upload a File (Unggah Berkas) dan Browse" is overlaid on the modal.

Klik *Upload a File* (Unggah Berkas) dan *Browse*

Upload Tugas



Upload Tugas

The screenshot shows a web browser window with the URL <https://pj.bdk-surabaya-kemenag.id/mod/assign/view.php?id=16746&action=editsubmission>. The page header includes the BDK SURABAYA logo and navigation links for 'PANDUAN REGISTRASI' and 'PROGRAM PELATIHAN'. The main content area displays 'Hari ke-1, Rabu' and a submission deadline of 'Wednesday, 3 Aug'. A modal window titled 'Pilih berkas' is open, showing options to upload files. The modal includes a 'Unggah berkas' button, a 'Berkas pribadi' section, and a 'Lampiran' section with a 'Browse...' button. A yellow callout box with the text 'Klik Upload this File (Unggah file ini)' points to the 'Unggah file ini' button at the bottom of the modal. The Windows taskbar at the bottom shows the system clock as 14:52 on 29/07/2022.

Pilih berkas

- Berkas terbaru
- Unggah berkas**
- Berkas pribadi
- Wikimedia

Lampiran
 Biodata_WIKANING TRI DADARI.pdf

Simpan sebagai

Penulis

Klik *Upload this File*
(Unggah file ini)

Upload Tugas

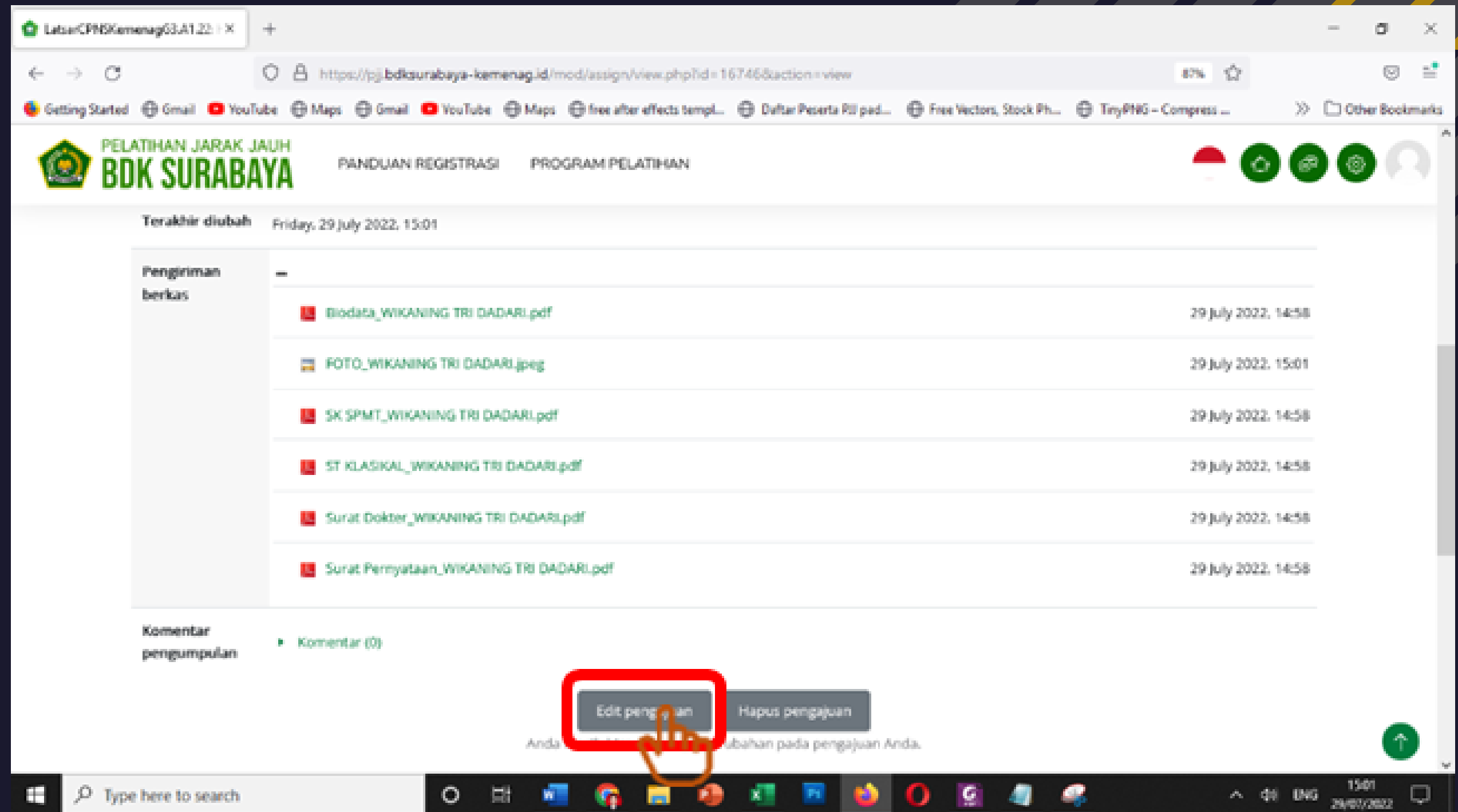
Jika file yang diinginkan sudah terupload, Klik *Save Changes* (Simpan Perubahan)

The screenshot shows a web browser window with the URL <https://pjj.bdk-surabaya-kemenag.id/mod/assign/view.php?id=16746&action=editsubmission>. The page header includes the BDK SURABAYA logo and navigation links for 'PANDUAN REGISTRASI' and 'PROGRAM PELATIHAN'. The main content area displays 'Hari ke-1, Rabu, 03 Agustus 2022' and submission details: 'Dibuka: Sunday, 3 July 2022, 00:00' and 'Jatuh tempo: Wednesday, 3 August 2022, 10:00'. There are two green buttons: 'Selesai: Lihat' and 'Selesai: Buat pengajuan'. Below this, the 'Pengiriman berkas' (File upload) section shows a list of uploaded files: 'Biodata_WIK...', 'FOTO_WIKA...', 'SK SPMT_WI...', 'ST KLASIKAL...', 'Surat Dokter...', and 'Surat Pernya...'. A red box highlights the 'Simpan perubahan' (Save changes) button at the bottom of the page.

Upload Tugas

Telah Selesai

Jika ingin mengganti file atau menambah file, silakan klik *Edit Submission* (Edit Pengajuan). Setiap setelah mengupload file, jangan lupa untuk mengklik *Save Change* atau Simpan Perubahan.



Upload Tugas Video



Simbol gambar disamping adalah bentuk penugasan yang mewajibkan peserta untuk mengupload (mengunggah) berkas

The screenshot shows a web browser window with the URL <https://tj.bdk-surabaya-kemenag.id/course/view.php?id=2641>. The page header includes the BDK SURABAYA logo and navigation links for 'PANDUAN REGISTRASI' and 'PROGRAM PELATIHAN'. The main content area displays a task titled 'Harian ke-3, Jumat, 05 Agustus 2022' with a deadline of 'Friday, 5 August 2022, 10:00'. A red box highlights the 'Upload Video' button, which is accompanied by a document icon. A hand cursor is pointing at this button. A yellow callout box with the text 'Klik Gambar Penugasan Video' is positioned next to the button. Below the task, there is a list of agenda items: 'Agenda 2', 'Agenda 3', 'Agenda 4', and 'Seminar Rancangan Aktualisasi'. The Windows taskbar is visible at the bottom of the screen.

Upload Tugas Video

The screenshot shows a web browser window with the URL <https://pjl.bdk-surabaya-kemenag.id/mod/assign/view.php?id=16816>. The page is titled "Upload Video" and is part of the "PELATIHAN JARAK JAUH BDK SURABAYA" program. It includes a navigation bar with "PANDUAN REGISTRASI" and "PROGRAM PELATIHAN". The main content area shows the upload status and a table of submission details.

Upload Video

Dibuka: Friday, 29 July 2022, 00:00
Jatuh tempo: Friday, 5 August 2022, 00:00

[Selesai: Lihat](#) [Lakukan: Buat pengajuan](#)


Status pengajuan tugas

Status pengajuan	Tidak ada upaya
Status penilaian	Belum dinilai
Waktu tersisa	6 hari 7 jam
Terakhir diubah	.
Komentar pengumpulan	Komentar (0)

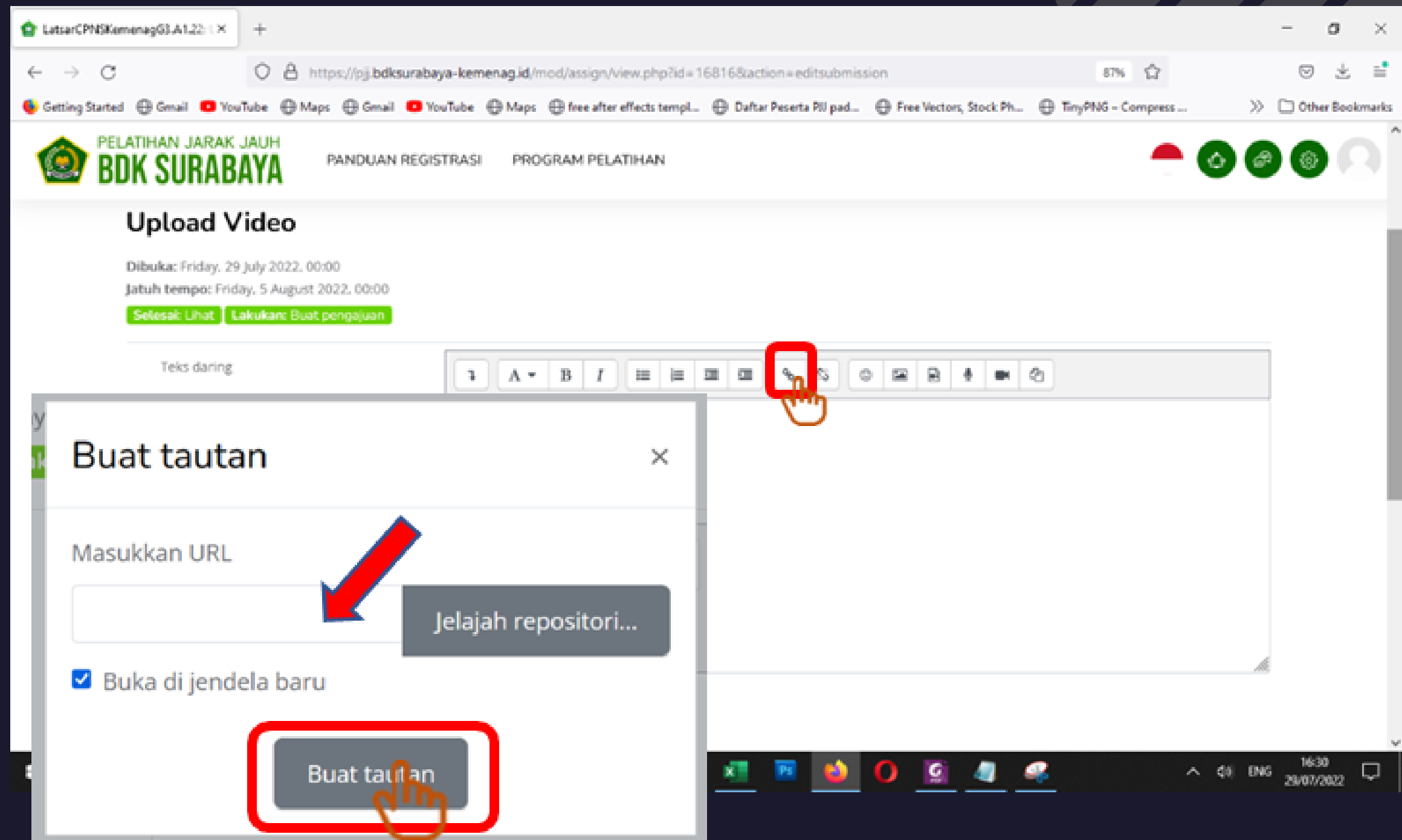
Pilih Add Submission (Tambahkan Pengajuan) Tugas/Laporan

Tambahkan Pengajuan (Tugas/Laporan)

Upload Tugas Video

Klik gambar tautan  lalu masukkan alamat Url video yang sudah diunggah di google drive atau youtube

Masukkan alamat Url video yang sudah Anda *upload* di *google drive* maupun *youtube*



Upload Tugas Video

The screenshot shows a web browser window with the address bar displaying `https://pji.bdk-surabaya-kemenag.id/mod/assign/view.php?id=16816&action=editsubmission`. The page header includes the logo for 'PELATIHAN JARAK JAUH BDK SURABAYA' and navigation links for 'PANDUAN REGISTRASI' and 'PROGRAM PELATIHAN'. The main heading is 'Upload Video', with submission dates 'Dibuka: Friday, 29 July 2022, 00:00' and 'Jatuh tempo: Friday, 5 August 2022, 00:00'. Below this are buttons for 'Selesai: Lihat' and 'Lakukan: Buat pengajuan'. A rich text editor contains the URL `https://www.youtube.com/watch?v=BBt0231fqod`. At the bottom of the editor, the 'Simpan perubahan' button is highlighted with a red rectangle and a hand cursor, with a yellow callout bubble stating 'Klik Simpan Perubahan'. The Windows taskbar at the bottom shows the search bar and various application icons.

LetsarCPNSKemenag03.A1.22: LX

← → ↻ `https://pji.bdk-surabaya-kemenag.id/mod/assign/view.php?id=16816&action=editsubmission` 77% ☆

Getting Started Gmail YouTube Maps Gmail YouTube Maps free after effects templ... Daftar Peserta PII pad... Free Vectors, Stock Ph... TinyPNG - Compress ... Other Bookmarks

PELATIHAN JARAK JAUH
BDK SURABAYA PANDUAN REGISTRASI PROGRAM PELATIHAN

Upload Video

Dibuka: Friday, 29 July 2022, 00:00
Jatuh tempo: Friday, 5 August 2022, 00:00

Selesai: Lihat Lakukan: Buat pengajuan

Teks daring

`https://www.youtube.com/watch?v=BBt0231fqod`

Simpan perubahan Batal

Klik Simpan Perubahan

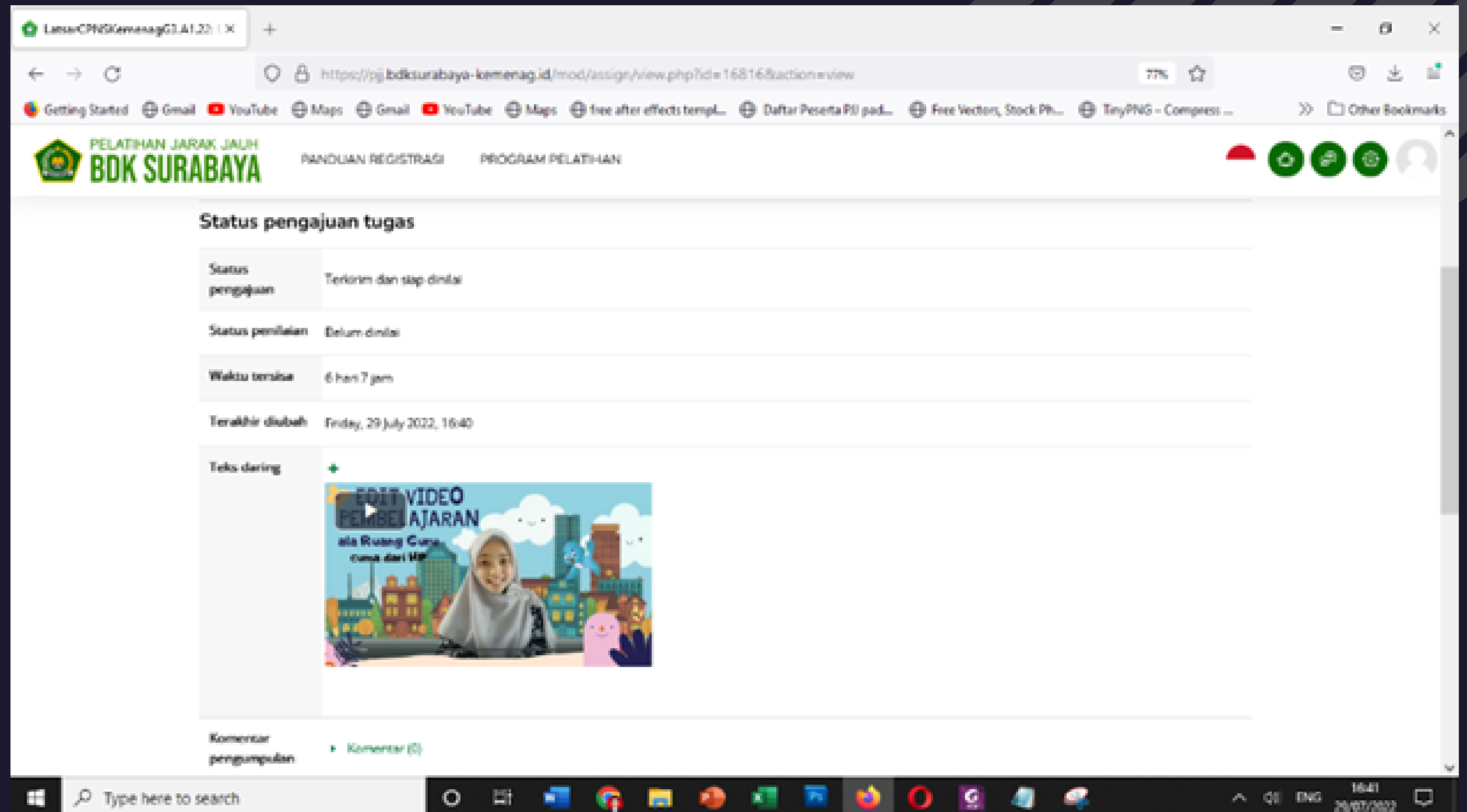
Type here to search

16:40 29/07/2022 ENG

Upload Tugas Video

Telah Selesai

Jika ingin mengganti file atau menambah file, silakan klik *Edit Submission* (Edit Pengajuan). Setiap setelah mengupload file, jangan lupa untuk mengklik *Save Change* atau *Simpan Perubahan*.





TERIMA KASIH
SELAMAT BERGABUNG DI KELAS
PELATIHAN JARAK JAUH (PJJ)
BDK SURABAYA



Balai Diklat Keagamaan Surabaya
Jl. Ketintang Madya No.92 Surabaya, Jawa Timur